

RREO - ANEXO 1 (R.F, Art 52, inciso I, alínea 'a' e 'b' do inciso II e § 10.) R\$ 1,00

RECEITAS ORÇAMENTARIAS	PREVISÃO INICIAL	PREVISÃO ATUALIZADA (a)	RECEITAS REALIZADAS				SALDO A REALIZAR (a-c)
			NO BIMESTRE (b)	% b/a	ATÉ O BIMESTRE (c)	% c/a	
RECEITAS (exceto intra-orçamentárias) (I)	95.904.734,24	95.904.734,24	13.429.802,16	14,00	29.138.729,54	30,38	66.766.004,70
RECEITAS CORRENTES	93.696.483,22	93.696.483,22	13.429.802,16	14,33	29.138.729,54	31,10	64.557.733,68
IMPOSTOS, TAXAS E CONTRIBUIÇÕES DE MELHORIA	2.489.317,58	2.489.317,58	255.964,74	10,28	500.299,70	20,10	1.989.017,88
Impostos	2.096.674,63	2.096.674,63	226.161,87	10,79	426.132,72	20,32	1.670.542,41
Taxas	11.133,56	11.133,56	1.010,00	9,07	2.919,00	26,22	8.214,56
Contribuição de melhoria	381.509,39	381.509,39	28.792,87	7,55	71.248,48	18,68	310.260,91
CONTRIBUIÇÕES	0,00	0,00	0,00	0,00	0,00	0,00	0,00
Contribuições sociais	0,00	0,00	0,00	0,00	0,00	0,00	0,00
Contribuições econômicas	0,00	0,00	0,00	0,00	0,00	0,00	0,00
Contribuição para entidades privadas de serviços social e de formação profissional,	0,00	0,00	0,00	0,00	0,00	0,00	0,00
Contribuição para o custeio do serviço de iluminação pública	0,00	0,00	0,00	0,00	0,00	0,00	0,00
RECEITA PATRIMONIAL	0,00	0,00	0,00	0,00	0,00	0,00	0,00
RECEITA PATRIMONIAL	285.000,00	285.000,00	13.173,24	4,62	31.380,60	11,01	253.619,40
Exploração do Patrimônio Imobiliário do Estado	0,00	0,00	0,00	0,00	0,00	0,00	0,00
Valores mobiliários	285.000,00	285.000,00	13.173,24	4,62	31.380,60	11,01	253.619,40
Delegação de Serviços Públicos Mediante Concessão, Permissão, Autorização ou Licença.	0,00	0,00	0,00	0,00	0,00	0,00	0,00
Exploração de Recursos Naturais.	0,00	0,00	0,00	0,00	0,00	0,00	0,00
Exploração do Patrimônio Intangível.	0,00	0,00	0,00	0,00	0,00	0,00	0,00
Cessão de Direitos.	0,00	0,00	0,00	0,00	0,00	0,00	0,00
Demais Receitas Patrimoniais.	0,00	0,00	0,00	0,00	0,00	0,00	0,00
RECEITA AGROPECUÁRIA	0,00	0,00	0,00	0,00	0,00	0,00	0,00
RECEITA INDUSTRIAL	0,00	0,00	0,00	0,00	0,00	0,00	0,00
RECEITA DE SERVIÇOS	1.000,00	1.000,00	0,00	0,00	0,00	0,00	1.000,00
Serviços Administrativos e Comerciais Gerais	0,00	0,00	0,00	0,00	0,00	0,00	0,00
Serviços e Atividades Referentes à Navegação e ao Transporte	0,00	0,00	0,00	0,00	0,00	0,00	0,00
Serviços e Atividades Referentes à Saúde	0,00	0,00	0,00	0,00	0,00	0,00	0,00
Serviços e Atividades Financeiras	0,00	0,00	0,00	0,00	0,00	0,00	0,00
Outros Serviços	1.000,00	1.000,00	0,00	0,00	0,00	0,00	1.000,00
TRANFERÊNCIAS CORRENTES	90.853.808,56	90.853.808,56	13.156.356,33	14,48	28.597.746,88	31,48	62.256.061,68

*Paraná e Jan de S. Silva*

RELATORIO RESUMIDO DA EXECUÇÃO ORÇAMENTÁRIA  
BALANÇO ORÇAMENTARIO  
ORÇAMENTOS FISCAL E DA SEGURIDADE SOCIAL  
2º bimestre de 2020 (Março a Abril)

Transferências da União e de suas Entidades	61.615.043,91	61.615.043,91	9.140.305,07	14,83	20.089.688,80	32,61	41.525.355,11
Transferências dos Estados e do Distrito Federal e de suas Entidades	8.649.903,79	8.649.903,79	944.369,13	10,92	1.634.961,37	18,90	7.014.942,42
Transferências dos Municípios e de suas Entidades	0,00	0,00	0,00	0,00	0,00	0,00	0,00
Transferências de Instituições Privadas	0,00	0,00	0,00	0,00	0,00	0,00	0,00
Transferências de Outras Instituições Públicas	20.588.860,86	20.588.860,86	3.071.682,13	14,92	6.873.096,71	33,38	13.715.764,15
Transferências do Exterior	0,00	0,00	0,00	0,00	0,00	0,00	0,00
Transferências de Pessoas Físicas	0,00	0,00	0,00	0,00	0,00	0,00	0,00
Transferências Provenientes de Depósitos Não Identificados	0,00	0,00	0,00	0,00	0,00	0,00	0,00
OUTRAS RECEITAS CORRENTES	0,00	0,00	0,00	0,00	0,00	0,00	0,00
Multas Administrativas, Contratuais e Judiciais	67.357,08	67.357,08	4.307,85	6,40	9.302,36	13,81	58.054,72
Indenizações, Restituições e Resarcimentos	0,00	0,00	0,00	0,00	0,00	0,00	0,00
Bens, Direitos e Valores Incorporados ao Patrimônio Público	57.357,08	57.357,08	4.307,85	7,51	9.302,36	16,22	48.054,72
Demais Receitas Correntes	0,00	0,00	0,00	0,00	0,00	0,00	0,00
RECEITAS DE CAPITAL	10.000,00	10.000,00	0,00	0,00	0,00	0,00	10.000,00
OPERAÇÕES DE CRÉDITO	2.208.251,02	2.208.251,02	0,00	0,00	0,00	0,00	2.208.251,02
Operações de crédito - Mercado Interno	0,00	0,00	0,00	0,00	0,00	0,00	0,00
Operações de crédito - Mercado Externo	0,00	0,00	0,00	0,00	0,00	0,00	0,00
ALIEIÇÃO DE BENS	0,00	0,00	0,00	0,00	0,00	0,00	0,00
Alienação de Bens Móveis	0,00	0,00	0,00	0,00	0,00	0,00	0,00
Alienação de Bens Imóveis	0,00	0,00	0,00	0,00	0,00	0,00	0,00
Alienação de Bens Intangíveis	0,00	0,00	0,00	0,00	0,00	0,00	0,00
AMORTIZAÇÕES DE EMPRÉSTIMOS	0,00	0,00	0,00	0,00	0,00	0,00	0,00
TRANSFERÊNCIAS DE CAPITAL	2.073.251,02	2.073.251,02	0,00	0,00	0,00	0,00	2.073.251,02
Transferências da União e de suas Entidades	1.823.251,02	1.823.251,02	0,00	0,00	0,00	0,00	1.823.251,02
Transferências dos Estados e do Distrito Federal e de suas Entidades	250.000,00	250.000,00	0,00	0,00	0,00	0,00	250.000,00
Transferências dos Municípios e de suas Entidades	0,00	0,00	0,00	0,00	0,00	0,00	0,00
Transferências de Instituições Privadas	0,00	0,00	0,00	0,00	0,00	0,00	0,00
Transferências de Outras Instituições Públicas	0,00	0,00	0,00	0,00	0,00	0,00	0,00
Transferências do Exterior	0,00	0,00	0,00	0,00	0,00	0,00	0,00
Transferências de Pessoas Físicas	0,00	0,00	0,00	0,00	0,00	0,00	0,00
Transferências Provenientes de Depósitos Não Identificados	0,00	0,00	0,00	0,00	0,00	0,00	0,00
OUTRAS RECEITAS DE CAPITAL	135.000,00	135.000,00	0,00	0,00	0,00	0,00	135.000,00
Integralização do Capital Social	0,00	0,00	0,00	0,00	0,00	0,00	0,00
Remuneração das Disponibilidades do Tesouro	0,00	0,00	0,00	0,00	0,00	0,00	0,00

*Paulo Afonso da Silva*

RELATÓRIO RESUMIDO DA EXECUÇÃO ORÇAMENTÁRIA  
 BALANÇO ORÇAMENTÁRIO  
 ORÇAMENTOS FISCAL E DA SEGURIDADE SOCIAL  
 2º bimestre de 2020 (Março a Abril)

RESGATE DE TÍTULOS DO TESOURO Demais Receitas de Capital RECEITAS (intra-orçamentárias) (II)	0,00		0,00		0,00		0,00		0,00		0,00		0,00		0,00		
	135.000,00	0,00	135.000,00	0,00	0,00	0,00	0,00	0,00	0,00	0,00	0,00	0,00	0,00	0,00	0,00	135.000,00	
SUBTOTAL DAS RECEITAS (III) = (I + II)	95.904.734,24	95.904.734,24	13.429.802,16	14,00	29.138.729,54	30,38	66.766.004,70										
OPERAÇÕES DE CRÉDITO / REFINANCIAMENTO (IV) OPERAÇÕES DE CRÉDITO - MERCADO INTERNO Mobilizatória Contratual OPERAÇÕES DE CRÉDITO - MERCADO EXTERNO Mobilizatória Contratual																	
TOTAL DAS RECEITAS (V) = (III + IV)	95.904.734,24	95.904.734,24	13.429.802,16	14,00	29.138.729,54	30,38	66.766.004,70										
DÉFICIT (VI) (1)	-	-	-	-	0,00	-	-										
TOTAL COM DÉFICIT (VII) = (V+VI)	95.904.734,24	95.904.734,24	13.429.802,16	14,00	29.138.729,54	30,38	66.766.004,70										
SALDOS DE EXERCÍCIOS ANTERIORES Recursos arrecadados em exercícios anteriores - RPPS Superávit financeiro			0,00		967.534,61	-	967.534,61										
			0,00		0,00	-	0,00										
			967.534,61		967.534,61	-	967.534,61										
DESPESAS ORÇAMENTÁRIAS	DOTAÇÃO INICIAL (d)	DOTAÇÃO ATUALIZADA (e)	DESPESAS EMPENHADAS		SALDO (g)=(e-f)		DESPESAS LIQUIDADAS		SALDO (i)=(e-h)		DESPESAS PAGAS ATÉ O BIMESTRE (j)						
			NO BIMESTRE	ATÉ O BIMESTRE (f)			NO BIMESTRE	ATÉ O BIMESTRE (h)									
DESPESAS (exceto intr orçamentárias) (VIII)	95.904.734,24	96.912.268,85	14.669.163,40	27.429.716,69	69.482.552,16	14.350.534,16	26.843.827,33	70.068.441,52	25.527.178,86								
DESPESAS CORRENTES	86.768.414,18	86.107.539,52	13.803.478,93	24.725.195,12	61.382.344,40	13.617.358,29	24.477.052,34	61.630.487,18	23.317.491,10								
Pessoal e encargos so	45.508.125,05	45.363.325,05	8.322.683,21	16.125.961,43	29.237.363,62	8.322.683,21	16.125.961,43	29.237.363,62	15.828.444,59								
OUTRAS despesas corre	41.260.289,13	40.744.214,47	5.480.795,72	8.599.233,69	32.144.980,78	5.294.675,08	8.351.090,91	32.393.123,56	7.489.046,51								
DESPESAS DE CAPITAL	9.136.320,06	10.804.729,33	865.684,47	2.704.521,57	8.100.207,76	733.175,87	2.366.774,99	8.437.954,34	2.209.687,76								
Investimentos	7.925.837,99	9.594.247,26	689.714,98	2.382.032,04	7.212.215,22	557.206,38	2.044.285,46	7.549.961,80	1.892.507,32								

*Paulo Afonso da S. S. S. S.*

RELATÓRIO RESUMIDO DA EXECUÇÃO ORÇAMENTÁRIA  
 BALANÇO ORÇAMENTÁRIO  
 ORÇAMENTOS FISCAL E DA SEGURIDADE SOCIAL  
 2º bimestre de 2020 (Março a Abril)

Amortização de dívida	1.210.482,07	1.210.482,07	175.969,49	322.489,53	887.992,54	175.969,49	322.489,53	887.992,54	317.180,44
Reserva de contingência	0,00	0,00	0,00	0,00	0,00	0,00	0,00	0,00	0,00
DESPESAS (intra- orçamentárias) (IX)	0,00	0,00	0,00	0,00	0,00	0,00	0,00	0,00	0,00
SUBTOTAL DAS DESPESAS(X)=(VIII+IX)	95.904.734,24	96.912.268,85	14.669.163,40	27.429.716,69	69.482.552,16	14.350.534,16	26.843.827,33	70.068.441,52	25.527.178,86
AMORTIZAÇÃO DA DÍVIDA REFINANCIAMENTO (XI)									
AMORT. DA DÍVIDA INT									
Dívida mobiliária									
Dívida contratual									
AMORT. DA DÍVIDA EXT									
Dívida mobiliária									
Dívida contratual									
TOTAL DAS DESPESAS (XII)=(X+XI)	95.904.734,24	96.912.268,85	14.669.163,40	27.429.716,69	69.482.552,16	14.350.534,16	26.843.827,33	70.068.441,52	25.527.178,86
SUPERAVIT (XIII)	-	-	-	-	-	-	2.294.902,21	-	-
TOTAL COM SUPERAVIT (XIV)=(XII+XIII)	95.904.734,24	96.912.268,85	14.669.163,40	27.429.716,69	69.482.552,16	14.350.534,16	29.138.729,54	70.068.441,52	25.527.178,86
RESERVA DO RPPS	0,001	0,001	0,001	0,001	0,001	0,001	0,001	0,001	0,001

RECEITAS INTRA-ORÇAMENTÁRIAS	PREVISÃO INICIAL	PREVISÃO ATUALIZADA (a)	RECEITAS REALIZADAS				SALDO A REALIZAR (a-c)
			NO BIMESTRE (b)	% b/a	ATÉ O BIMESTRE (c)	% c/a	
RECEITAS (intra-orçamentárias) (II)	0,00	0,00	0,00	0,00	0,00	0,00	0,00
RECEITAS CORRENTES	0,00	0,00	0,00	0,00	0,00	0,00	0,00

FONTE: SISTEMA: Aspec Informática - UNIDADE RESPONSÁVEL: Prefeitura Municipal de São Domingos do Capim - DATA DA EMISSÃO: 12/06/2020 - HORA DA EMISSÃO: 09:07:47  
 (1) O déficit será apurado pela diferença entre a receita realizada e a despesa liquidada nos cinco primeiros bimestres e a despesa empenhada no último bimestre.

NOTA:

*Paulo Afonso da Silva*

IMPOSTOS, TAXAS E CONTRIBUIÇÕES DE MELHORIA	0,00	0,00	0,00	0,00	0,00	0,00	0,00	0,00	0,00
Impostos	0,00	0,00	0,00	0,00	0,00	0,00	0,00	0,00	0,00
Taxas	0,00	0,00	0,00	0,00	0,00	0,00	0,00	0,00	0,00
Contribuição de melhoria	0,00	0,00	0,00	0,00	0,00	0,00	0,00	0,00	0,00
CONTRIBUIÇÕES	0,00	0,00	0,00	0,00	0,00	0,00	0,00	0,00	0,00
Contribuições sociais	0,00	0,00	0,00	0,00	0,00	0,00	0,00	0,00	0,00
Contribuições econômicas	0,00	0,00	0,00	0,00	0,00	0,00	0,00	0,00	0,00
Contribuição para entidades privadas de serviços social e de formação profissional,	0,00	0,00	0,00	0,00	0,00	0,00	0,00	0,00	0,00
Contribuição para o custeio do serviço de iluminação pública	0,00	0,00	0,00	0,00	0,00	0,00	0,00	0,00	0,00
RECEITA PATRIMONIAL	0,00	0,00	0,00	0,00	0,00	0,00	0,00	0,00	0,00
Exploração do patrimônio Imobiliário do Estado	0,00	0,00	0,00	0,00	0,00	0,00	0,00	0,00	0,00
Valores mobiliários	0,00	0,00	0,00	0,00	0,00	0,00	0,00	0,00	0,00
Delegação de Serviços Públicos Mediante Concessão, Permissão, Autorização ou Licença.	0,00	0,00	0,00	0,00	0,00	0,00	0,00	0,00	0,00
Exploração de Recursos Naturais,	0,00	0,00	0,00	0,00	0,00	0,00	0,00	0,00	0,00
Exploração do patrimônio Intangível.	0,00	0,00	0,00	0,00	0,00	0,00	0,00	0,00	0,00
Cessão de direitos.	0,00	0,00	0,00	0,00	0,00	0,00	0,00	0,00	0,00
Demais Receitas Patrimoniais.	0,00	0,00	0,00	0,00	0,00	0,00	0,00	0,00	0,00
RECEITA AGROPECUÁRIA	0,00	0,00	0,00	0,00	0,00	0,00	0,00	0,00	0,00
RECEITA INDUSTRIAL	0,00	0,00	0,00	0,00	0,00	0,00	0,00	0,00	0,00
RECEITA DE SERVIÇOS	0,00	0,00	0,00	0,00	0,00	0,00	0,00	0,00	0,00
Serviços Administrativos e Comerciais Gerais	0,00	0,00	0,00	0,00	0,00	0,00	0,00	0,00	0,00
Serviços e Atividades Referentes a Navegação e ao Transporte	0,00	0,00	0,00	0,00	0,00	0,00	0,00	0,00	0,00
Serviços e Atividades Referentes à Saúde	0,00	0,00	0,00	0,00	0,00	0,00	0,00	0,00	0,00
Serviços e Atividades Financeiras	0,00	0,00	0,00	0,00	0,00	0,00	0,00	0,00	0,00
Outros serviços	0,00	0,00	0,00	0,00	0,00	0,00	0,00	0,00	0,00
TRANSEFERÊNCIAS CORRENTES	0,00	0,00	0,00	0,00	0,00	0,00	0,00	0,00	0,00
Transferências da União e de suas Entidades	0,00	0,00	0,00	0,00	0,00	0,00	0,00	0,00	0,00
Transferências dos Estados e do Distrito Federal e de suas Entidades	0,00	0,00	0,00	0,00	0,00	0,00	0,00	0,00	0,00
Transferências dos Municípios e de suas Entidades	0,00	0,00	0,00	0,00	0,00	0,00	0,00	0,00	0,00
Transferências de Instituições Privadas	0,00	0,00	0,00	0,00	0,00	0,00	0,00	0,00	0,00
Transferências de Outras Instituições Públicas	0,00	0,00	0,00	0,00	0,00	0,00	0,00	0,00	0,00
Transferências do Exterior	0,00	0,00	0,00	0,00	0,00	0,00	0,00	0,00	0,00
Transferências de Pessoas Físicas	0,00	0,00	0,00	0,00	0,00	0,00	0,00	0,00	0,00
Transferências Provenientes de Depósitos Não Idem	0,00	0,00	0,00	0,00	0,00	0,00	0,00	0,00	0,00

*Paulo Egon da Silva*

RELATÓRIO RESUMIDO DA EXECUÇÃO ORÇAMENTÁRIA  
 BALANÇO ORÇAMENTÁRIO  
 ORÇAMENTOS FISCAL E DA SEGURIDADE SOCIAL  
 2º bimestre de 2020 (Março a Abril)

OUTRAS RECEITAS CORRENTES	0,00	0,00	0,00	0,00	0,00	0,00	0,00	0,00	0,00
Multas Administrativas, Contratuais e Judiciais	0,00	0,00	0,00	0,00	0,00	0,00	0,00	0,00	0,00
Indenizações, Restituições e Ressarcimentos	0,00	0,00	0,00	0,00	0,00	0,00	0,00	0,00	0,00
Bens, Direitos e Valores Incorporados ao Patrimônio Público	0,00	0,00	0,00	0,00	0,00	0,00	0,00	0,00	0,00
Demais Receitas Correntes	0,00	0,00	0,00	0,00	0,00	0,00	0,00	0,00	0,00
RECEITAS DE CAPITAL	0,00	0,00	0,00	0,00	0,00	0,00	0,00	0,00	0,00
OPERAÇÕES DE CRÉDITO	0,00	0,00	0,00	0,00	0,00	0,00	0,00	0,00	0,00
Operações de crédito - Mercado Interno	0,00	0,00	0,00	0,00	0,00	0,00	0,00	0,00	0,00
Operações de crédito - Mercado Externo	0,00	0,00	0,00	0,00	0,00	0,00	0,00	0,00	0,00
ALIEIÇÃO DE BENS	0,00	0,00	0,00	0,00	0,00	0,00	0,00	0,00	0,00
Alienação de Bens Móveis	0,00	0,00	0,00	0,00	0,00	0,00	0,00	0,00	0,00
Alienação de Bens Imóveis	0,00	0,00	0,00	0,00	0,00	0,00	0,00	0,00	0,00
Alienação de Bens Intangíveis	0,00	0,00	0,00	0,00	0,00	0,00	0,00	0,00	0,00
AMORTIZAÇÕES DE EMPRÉSTIMOS	0,00	0,00	0,00	0,00	0,00	0,00	0,00	0,00	0,00
TRANSFERÊNCIAS DE CAPITAL	0,00	0,00	0,00	0,00	0,00	0,00	0,00	0,00	0,00
Transferências da União e de suas Entidades	0,00	0,00	0,00	0,00	0,00	0,00	0,00	0,00	0,00
Transferências dos Estados e do Distrito Federal e de suas Entidades	0,00	0,00	0,00	0,00	0,00	0,00	0,00	0,00	0,00
Transferências dos Municípios e de suas Entidades	0,00	0,00	0,00	0,00	0,00	0,00	0,00	0,00	0,00
Transferências de Instituições Privadas	0,00	0,00	0,00	0,00	0,00	0,00	0,00	0,00	0,00
Transferências de Outras Instituições Públicas	0,00	0,00	0,00	0,00	0,00	0,00	0,00	0,00	0,00
Transferências do Exterior	0,00	0,00	0,00	0,00	0,00	0,00	0,00	0,00	0,00
Transferências de Pessoas Físicas	0,00	0,00	0,00	0,00	0,00	0,00	0,00	0,00	0,00
Transferências Provenientes de Depósitos Não Identificados	0,00	0,00	0,00	0,00	0,00	0,00	0,00	0,00	0,00
OUTRAS RECEITAS DE CAPITAL	0,00	0,00	0,00	0,00	0,00	0,00	0,00	0,00	0,00
Integralização do Capital Social	0,00	0,00	0,00	0,00	0,00	0,00	0,00	0,00	0,00
Remuneração das Disponibilidades do Tesouro	0,00	0,00	0,00	0,00	0,00	0,00	0,00	0,00	0,00
Resgate de Títulos do Tesouro	0,00	0,00	0,00	0,00	0,00	0,00	0,00	0,00	0,00
Demais Receitas de Capital	0,00	0,00	0,00	0,00	0,00	0,00	0,00	0,00	0,00

*Paulo Thom da Silva*

RELATÓRIO RESUMIDO DA EXECUÇÃO ORÇAMENTÁRIA  
 BALANÇO ORÇAMENTÁRIO  
 ORÇAMENTOS FISCAL E DA SEGURIDADE SOCIAL  
 2º bimestre de 2020 (Março a Abril)

DESPESAS INTRA-ORÇAMENTÁRIAS	DOTAÇÃO INICIAL (d)	DOTAÇÃO ATUALIZADA (e)	DESPESAS EMPENHADAS		SALDO (g)=(e-f)	DESPESAS LIQUIDADAS		SALDO (i)=(e-h)	DESPESAS PAGAS ATÉ O BIMESTRE (j)
			NO BIMESTRE	ATÉ O BIMESTRE (f)		NO BIMESTRE	ATÉ O BIMESTRE (h)		
DESPESAS (intra- orçamentárias)(IX)	0,00	0,00	0,00	0,00	0,00	0,00	0,00	0,00	0,00
DESPESAS CORRENTES	0,00	0,00	0,00	0,00	0,00	0,00	0,00	0,00	0,00
DESPESAS DE CAPITAL	0,00	0,00	0,00	0,00	0,00	0,00	0,00	0,00	0,00

*Paulo Elson da Silva*  
 PAULO ELSON DA SILVA  
 PREFEITO

*Pedro Correa Sodre Junior*  
 PEDRO CORREA SODRE JUNIOR  
 SECRETÁRIO DE ADMINISTRAÇÃO

*Pedro Correa Sodre Junior*  
 Secretário Municipal de  
 Administração e Finanças  
 Decreto nº 028/2019-GPPM/SDC

*Afonso Claudio Pinto Alves*  
 AFONSO CLÁUDIO PINTO ALVES  
 COMPROVADOR

*Julio Tadeu Gomes de Oliveira*  
 JULIO TADEU GOMES DE OLIVEIRA  
 CONTROLADOR INTERNO

FUNÇÃO / SUBFUNÇÃO	DOTAÇÃO INICIAL	DOTAÇÃO ATUALIZADA	DESPESAS EMPENHADAS		%	SALDO	DESPESAS LIQUIDADAS		%	SALDO		
			NO BIMESTRE	ATÉ 0 BIMESTRE (b)			(c) = (a-b)	NO BIMESTRE			ATÉ 0 BIMESTRE (d)	(e) = (a-d)
<b>DESPESAS (EXCETO INTRA-ORÇAMENTARIAS) (I)</b>	<b>95.904.734,24</b>	<b>96.912.268,85</b>	<b>14.669.163,40</b>	<b>27.429.716,69</b>	<b>100,00</b>	<b>69.482.552,16</b>	<b>14.350.534,16</b>	<b>26.843.827,33</b>	<b>100,00</b>	<b>70.068.441,52</b>		
<b>LEGISLATIVA</b>												
Ação Legislativa	1.861.270,24	1.861.270,24	0,00	0,00	0,00	1.861.270,24	0,00	0,00	0,00	1.861.270,24		
ADMINISTRAÇÃO												
Administração Geral	12.234.454,41	11.902.454,41	1.621.663,63	3.241.484,37	11,82	8.660.970,04	1.670.622,23	3.240.442,97	12,07	8.662.011,44		
Administração Financeira	11.857.055,32	11.525.055,32	1.566.861,60	3.133.060,07	11,42	8.391.995,25	1.565.820,20	3.132.018,67	11,67	8.393.036,65		
Normatização e Fiscalização	30.287,88	30.287,88	0,00	0,00	0,00	30.287,88	0,00	0,00	0,00	30.287,88		
Formação de Recursos Humanos	126.657,03	126.657,03	0,00	0,00	0,00	126.657,03	0,00	0,00	0,00	126.657,03		
Demais subfunções	35.000,00	35.000,00	199,00	398,00	0,00	34.602,00	199,00	398,00	0,00	34.602,00		
ASSISTÊNCIA SOCIAL												
Demais subfunções	185.454,18	185.454,18	54.603,03	108.026,30	0,39	77.427,88	54.603,03	108.026,30	0,40	77.427,88		
ASSISTÊNCIA AO IDOSO	5.335.264,31	5.335.264,31	337.461,93	612.067,39	2,23	4.723.196,92	324.092,99	598.699,45	2,23	4.736.564,86		
Assistência de Portador de Deficiência	111.499,96	111.499,96	16.362,11	21.986,70	0,08	89.513,76	16.362,11	21.986,70	0,08	89.513,76		
Assistência à Criança e ao Adolescente	66.020,69	66.020,69	0,00	0,00	0,00	66.020,69	0,00	0,00	0,00	66.020,69		
Assistência Comunitária	631.989,13	631.989,13	29.774,86	39.250,55	0,14	592.738,58	29.774,86	39.250,55	0,15	592.738,58		
Administração Geral	1.761.178,22	1.761.178,22	94.125,79	132.756,11	0,48	1.628.422,11	80.757,85	119.388,17	0,44	1.641.790,05		
Demais subfunções	2.492.632,92	2.492.632,92	197.199,17	407.547,03	1,49	2.085.085,89	197.199,17	407.547,03	1,52	2.085.085,89		
SAÚDE												
Demais subfunções	271.943,39	271.943,39	0,00	10.527,00	0,04	261.416,39	0,00	10.527,00	0,04	261.416,39		
Atenção Básica	19.958.511,92	20.012.511,92	2.996.129,73	5.585.394,00	20,36	14.427.117,92	2.933.432,67	5.542.696,94	20,65	14.469.814,98		
Assistência Hospitalar e Ambulatorial	6.057.397,74	5.237.397,74	1.527.852,83	2.728.933,65	9,95	2.508.464,09	1.511.165,77	2.712.246,59	10,10	2.525.151,15		
Suporte Profilático e Terapêutico	4.749.907,21	4.703.907,21	436.254,94	953.204,52	3,48	3.750.702,69	423.874,24	940.823,82	3,50	3.763.083,39		
Vigilância Sanitária	198.676,56	428.676,56	250.767,27	409.347,57	1,49	19.328,99	250.767,27	409.347,57	1,52	19.328,99		
Vigilância Epidemiológica	156.483,73	96.483,73	250,00	1.782,59	0,01	94.701,14	250,00	1.782,59	0,01	94.701,14		
Alimentação e Nutrição	542.831,76	1.602.831,76	72.847,01	1.782,59	0,50	1.466.453,77	72.847,01	1.782,59	0,51	1.466.453,77		
Administração Geral	75.733,84	75.733,84	0,00	3.800,00	0,01	71.933,84	0,00	3.800,00	0,01	71.933,84		
Demais subfunções	6.974.940,57	6.664.940,57	706.157,68	1.349.947,68	4,92	5.314.992,89	692.528,38	1.336.318,38	4,98	5.328.642,19		
EDUCAÇÃO												
Ensino Fundamental	1.202.540,51	1.202.540,51	2.000,00	2.000,00	0,01	1.200.540,51	2.000,00	2.000,00	0,01	1.200.540,51		
Ensino Médio	41.966.449,01	42.078.449,01	8.593.062,70	15.256.541,58	55,62	26.821.907,43	8.614.862,98	15.012.312,08	55,92	27.066.136,93		
	32.472.082,02	32.012.082,02	7.111.574,57	12.389.510,20	45,17	19.622.571,82	7.126.694,85	12.151.369,70	45,27	19.860.712,32		
	983.935,39	983.935,39	115.826,80	171.998,22	0,63	811.937,17	115.826,80	171.998,22	0,64	811.937,17		

*Pará Open for Skill*

RREO - Anexo 2 (LRF, Art.52, inciso II, alínea 'c')

FUNÇÃO / SUBFUNÇÃO	DOTAÇÃO INICIAL	DOTAÇÃO ATUALIZADA (a)	DESPESAS EMPENHADAS				SALDO (c) = (a-b)	DESPESAS LIQUIDADAS				SALDO (e) = (a-d)
			NO BIMESTRE	ATÉ 0 BIMESTRE (b)	%(b/total)	NO BIMESTRE		ATÉ 0 BIMESTRE (d)	%(d/total)			
										%		
Educação Infantil	4.917.415,49	5.679.415,49	1.192.868,60	2.304.113,80	8,40	1.192.868,60	2.304.113,80	8,58	3.375.301,69			
Educação de Jovens e Adultos	67.060,23	67.060,23	0,00	0,00	0,00	0,00	0,00	0,00	67.060,23			
Educação Especial	1.535,15	1.535,15	0,00	0,00	0,00	0,00	0,00	0,00	1.535,15			
Educação Básica	397.216,97	442.216,97	51.098,72	166.666,32	0,61	51.098,72	166.666,32	0,62	275.550,65			
Administração Geral	3.025.962,23	2.790.962,23	121.694,01	224.253,04	0,82	128.379,01	218.164,04	0,81	2.572.798,19			
Demais Subfunções	101.241,53	101.241,53	0,00	0,00	0,00	0,00	0,00	0,00	101.241,53			
CULTURA	672.144,90	672.144,90	2.526,32	58.313,27	0,21	2.526,32	58.313,27	0,22	613.831,63			
Difusão Cultural	344.662,50	344.662,50	2.526,32	58.313,27	0,21	2.526,32	58.313,27	0,22	286.349,23			
Demais Subfunções	327.482,40	327.482,40	0,00	0,00	0,00	0,00	0,00	0,00	327.482,40			
URBANISMO	4.698.629,17	5.562.163,78	245.066,76	1.152.032,32	4,20	241.428,64	1.148.394,20	4,28	4.413.769,58			
Infra-Estrutura Urbana	2.537.298,54	3.443.207,81	198.288,08	1.091.683,12	3,98	198.288,08	1.091.683,12	4,07	2.351.524,69			
Serviços Urbanos	1.855.594,62	1.855.594,62	46.778,68	60.349,20	0,22	43.140,56	56.711,08	0,21	1.798.883,54			
Demais Subfunções	305.736,01	263.361,35	0,00	0,00	0,00	0,00	0,00	0,00	263.361,35			
SANEAMENTO	2.986.891,35	2.986.891,35	24.480,00	91.800,00	0,33	24.480,00	91.800,00	0,34	2.895.091,35			
Saneamento Básico Rural	937.131,78	937.131,78	0,00	0,00	0,00	0,00	0,00	0,00	937.131,78			
Saneamento Básico Urbano	1.789.051,39	1.789.051,39	24.480,00	91.800,00	0,33	24.480,00	91.800,00	0,34	1.697.251,39			
Administração Geral	260.708,18	260.708,18	0,00	0,00	0,00	0,00	0,00	0,00	260.708,18			
AGRICULTURA	2.619.757,10	2.619.757,10	351.744,68	418.879,00	1,53	72.054,68	139.189,00	0,52	2.480.568,10			
Abastecimento	180.000,00	180.000,00	0,00	0,00	0,00	0,00	0,00	0,00	180.000,00			
Promoção da Produção Agrícola	53.555,25	53.555,25	0,00	0,00	0,00	0,00	0,00	0,00	53.555,25			
Administração Geral	1.867.437,04	1.867.437,04	344.899,38	412.033,70	1,50	65.209,38	132.343,70	0,49	1.735.093,34			
Demais Subfunções	518.764,81	518.764,81	6.845,30	6.845,30	0,02	6.845,30	6.845,30	0,03	511.919,51			
ENERGIA	652.935,61	652.935,61	0,00	0,00	0,00	0,00	0,00	0,00	652.935,61			
Energia Elétrica	652.935,61	652.935,61	0,00	0,00	0,00	0,00	0,00	0,00	652.935,61			
TRANSPORTE	887.149,46	1.197.149,46	260.612,89	571.083,84	2,08	260.612,89	569.858,50	2,12	627.290,96			
Transporte Rodoviário	150.000,00	150.000,00	0,00	0,00	0,00	0,00	0,00	0,00	150.000,00			
Administração Geral	737.149,46	1.047.149,46	260.612,89	571.083,84	2,08	260.612,89	569.858,50	2,12	477.290,96			
DESPORTO E LAZER	274.529,11	274.529,11	12.997,80	12.997,80	0,05	12.997,80	12.997,80	0,05	261.531,31			
Lazer	274.529,11	274.529,11	12.997,80	12.997,80	0,05	12.997,80	12.997,80	0,05	261.531,31			
ENCARGOS ESPECIAIS	1.624.663,07	1.624.663,07	223.416,96	429.123,12	1,56	223.416,96	429.123,12	1,60	1.195.539,95			
Refinanciamento da Dívida I	1.210.482,07	1.210.482,07	175.969,49	322.489,53	1,18	175.969,49	322.489,53	1,20	887.992,54			

*Paula Afon da S e Silva*

FUNÇÃO / SUBFUNÇÃO	DOTAÇÃO INICIAL	DOTAÇÃO ATUALIZADA (a)	DESPESAS EMPENHADAS			SALDO (c) = (a-b)	DESPESAS LIQUIDADAS			SALDO (e) = (a-d)
			NO BIMESTRE	ATÉ 0 BIMESTRE (b)	% (b)/total b)		NO BIMESTRE	ATÉ 0 BIMESTRE (d)	% (d)/total d)	
Outros Encargos Especiais	300.847,89	300.847,89	47.447,47	106.633,59	0,39	47.447,47	106.633,59	0,40	194.214,30	
Demais Subfunções	113.333,11	113.333,11	0,00	0,00	0,00	0,00	0,00	0,00	113.333,11	
RESERVA DE CONTINGÊNCIA	132.084,58	132.084,58	0,00	0,00	0,00	0,00	0,00	0,00	132.084,58	
DESPESAS (INTRA-ORÇAMENTARIAS) (II)	0,00	0,00	0,00	0,00	0,00	0,00	0,00	0,00	0,00	
TOTAL (III) = (I + II)	95.904.734,24	96.912.268,85	14.669.163,40	27.429.716,69	100,00	69.482.552,16	14.350.534,16	100,00	70.068.441,52	

FONTE: SISTEMA: ASPEC Informática - UNIDADE RESPONSÁVEL: Prefeitura Municipal de São Domingos do Capim - DATA DA EMISSÃO: 12/06/2020 - HORA DA EMISSÃO: 09:08:06

*Paulo Ghon da Silva*

RREO - Anexo 2 (LRF, Art.52, inciso II, alínea 'c')

R\$ 1,00

FUNÇÃO / SUBFUNÇÃO - INTRA	DOTAÇÃO INICIAL	DOTAÇÃO ATUALIZADA (a)	DESPESAS EMPENHADAS			SALDO (c) = (a-b)	DESPESAS LIQUIDADAS			SALDO (e) = (a-d)
			NO BIMESTRE	ATÉ 0 BIMESTRE (b)	%(b/total b)		NO BIMESTRE	ATÉ 0 BIMESTRE (d)	%(d/total d)	
DESPESAS (INTRA-ORÇAMENTARIAS) (II)	0,00	0,00	0,00	0,00	0,00	0,00	0,00	0,00	0,00	

FONTE: SISTEMA: Aspec Informática - UNIDADE RESPONSÁVEL: Prefeitura Municipal de São Domingos do Capim - DATA DA EMISSÃO: 12/06/2020 - HORA DA EMISSÃO: 09:08:06

*Paulo Elson da Silva*  
 PAULO ELSON DA SILVA E SILVA  
 PREFEITO

AFONSO CLÁUDIO PINHO ALVES  
 CONTADOR

*Pedro Correa Sodre Junior*  
 PEDRO CORREA SODRE JUNIOR  
 SECRETÁRIO DE ADMINISTRAÇÃO  
 Pedro Correa Sodre Junior  
 Secretário Municipal de  
 Administração e Finanças  
 Decreto nº 0231204-9-GPPMSDC

JULIO TADEU GOMES DE OLIVEIRA  
 CONTROLADOR INTERNO

RREO - ANEXO 3 (LRF, Art.53, inciso I)

R\$ 1,00

ESPECIFICAÇÃO	EVOLUÇÃO DA RECEITA REALIZADA NOS ÚLTIMOS 12 MESES						
	Mai/2019	Jun/2019	Jul/2019	Ago/2019	Set/2019	Out/2019	Nov/2019
RECEITAS CORRENTES (I)	6.335.129,09	5.838.749,54	6.663.626,29	5.874.818,84	5.647.844,34	5.880.509,94	6.551.617,23
Impostos, Taxas e Contribuições de Melho	106.912,40	45.119,74	150.936,95	110.575,57	100.801,86	106.039,68	106.569,24
IPTU	0,00	0,00	0,00	0,00	0,00	0,00	0,00
ISS	52.404,03	32.069,53	42.653,46	28.914,16	50.096,19	43.959,86	48.134,98
ITBI	0,00	0,00	0,00	6.980,00	0,00	2.640,00	0,00
IRRF	43.733,00	4.355,81	98.198,76	42.484,79	39.978,59	42.218,41	39.650,71
Outros Impostos, Taxas e Contribuições	10.774,67	8.694,40	10.084,73	32.196,62	10.727,08	17.221,41	18.783,55
Contribuições	0,00	0,00	0,00	0,00	0,00	0,00	0,00
Receita Patrimonial	13.371,00	13.438,19	15.536,06	15.135,10	13.977,88	17.833,55	10.927,73
Rendimentos de Aplicação Financeira	13.371,00	13.438,19	15.536,06	15.135,10	13.977,88	17.833,55	10.927,73
Outras Receitas Patrimoniais	0,00	0,00	0,00	0,00	0,00	0,00	0,00
Receita agropecuária	0,00	0,00	0,00	0,00	0,00	0,00	0,00
Receita Industrial	0,00	0,00	0,00	0,00	0,00	0,00	0,00
Receita de serviços	0,00	0,00	0,00	0,00	0,00	0,00	0,00
Transferências correntes	6.211.808,45	5.780.191,61	6.493.502,26	5.747.994,85	5.529.639,81	5.753.916,60	6.430.821,87
Cota-parte do FPM	1.831.812,09	1.442.914,37	1.973.179,98	1.440.286,86	1.282.067,71	1.180.309,82	1.601.849,33
Cota-parte do ICMS	315.436,32	311.200,92	342.040,24	344.559,44	346.010,01	347.420,43	381.113,37
Cota-parte do IPVA	22.844,59	16.928,79	18.645,02	17.246,29	14.748,82	16.575,82	9.194,76
Cota-parte do ITR	521,93	1.010,37	157,05	464,38	1.501,75	11.372,48	2.457,94
Transferências da LC 87/96	0,00	0,00	0,00	0,00	0,00	0,00	0,00
Transferências da LC 61/89	9.434,22	7.917,66	10.679,55	6.914,54	9.907,88	10.791,51	8.051,74
Transferências do Fundeb	3.000.285,54	2.888.933,58	2.769.663,12	2.935.751,85	2.860.652,95	2.805.153,71	3.123.361,49
Outras transferências correntes	1.031.473,16	1.111.283,92	1.379.137,50	1.002.771,49	1.014.750,69	1.387.292,83	1.304.793,24
Outras receitas correntes	3.037,24	0,00	3.651,02	1.113,32	3.424,79	2.720,11	3.298,39
DEDUÇÕES (II)	436.009,83	355.994,41	311.653,60	361.894,30	330.847,22	313.294,03	400.533,42
Contrib. do servidor para o plano de pr	0,00	0,00	0,00	0,00	0,00	0,00	0,00
Comp. financ. entre regimes de previden	0,00	0,00	0,00	0,00	0,00	0,00	0,00
Ped. de receita para formação do Fundeb	436.009,83	355.994,41	311.653,60	361.894,30	330.847,22	313.294,03	400.533,42
RECEITA CORRENTE LÍQUIDA (III)=(I-II)	5.899.119,26	5.482.755,13	6.351.972,69	5.512.924,54	5.316.997,12	5.567.215,91	6.151.083,81
(-) Transferências obrigatórias da União relativas às emendas individuais (art. 166 -A, parágrafo 1º, da CF) (IV)	0,00	0,00	0,00	0,00	0,00	50.000,00	0,00

*Paulo Afonso da Silva*

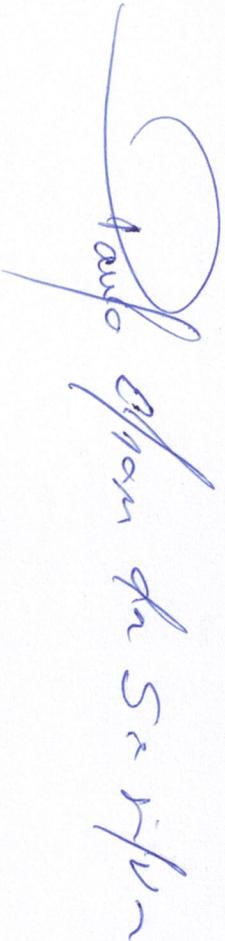
Pará  
Governo Municipal de São Domingos do Capim  
Consolidado

RELATÓRIO RESUMIDO DA EXECUÇÃO ORÇAMENTÁRIA  
DEMONSTRATIVO DA RECEITA CORRENTE LÍQUIDA  
ORÇAMENTO FISCAL E DA SEGURIDADE SOCIAL  
2º bimestre de 2020 (até Abril)

Pag.: 0002

R\$ 1,00

RREO - ANEXO 3 (LRF Art.53, inciso I) RECEITA CORRENTE LÍQUIDA AJUSTADA PARA CÁLCULO DOS LIMITES DE ENDIVIDAMENTO (V)=(III-IV)	5.899.119,26	5.482.755,13	6.351.972,69	5.512.924,54	5.316.997,12	5.517.215,91	6.151.083,81
(-) Transferências obrigatórias da União relativas às emendas de bancada (art. 166, parágrafo 16, da CF) (VI)	0,00	0,00	0,00	0,00	0,00	0,00	0,00
RECEITA CORRENTE LÍQUIDA AJUSTADA PARA CÁLCULO DOS LIMITES DA DESPESA COM PESSOAL (VII)=(V-VI)	5.899.119,26	5.482.755,13	6.351.972,69	5.512.924,54	5.316.997,12	5.517.215,91	6.151.083,81

  
Paulo Afonso da Silva

RREO - ANEXO 3 (LRF, Art.53, inciso I)

R\$ 1,00

EVOLUÇÃO DA RECEITA REALIZADA NOS ÚLTIMOS 12 MESES

ESPECIFICAÇÃO	EVOLUÇÃO DA RECEITA REALIZADA NOS ÚLTIMOS 12 MESES					TOTAL (ÚLTIMOS 12 MESES)	PREVISÃO ATUALIZADA EXERCÍCIO
	Dez/2019	Jan/2020	Fev/2020	Mar/2020	Abr/2020		
RECEITAS CORRENTES (I)	12.402.300,31	9.709.383,19	6.940.296,48	5.794.412,48	8.311.920,12	85.950.607,95	101.361.574,27
Impostos, Taxas e Contribuições de Melho	1.914.918,34	98.683,62	145.651,34	145.853,48	110.111,26	3.142.173,48	2.489.317,58
IPTU	1.412,72	250,00	0,00	247,00	0,00	1.904,72	9.363,57
ISS	343.431,78	64.027,74	42.384,38	63.219,25	35.504,24	846.799,60	581.141,39
ITBI	0,00	0,00	0,00	0,00	0,00	9.620,00	17.318,20
TRRF	559.962,32	10.477,88	82.830,35	66.034,09	61.162,29	1.091.087,70	1.488.851,47
Outros Impostos, Taxas e Contribuições	1.010.112,02	23.928,00	20.436,61	16.358,14	13.444,73	1.192.761,96	392.647,95
Contribuições	0,00	0,00	0,00	0,00	0,00	0,00	0,00
Receita Patrimonial	8.870,28	9.322,98	8.884,38	8.162,59	5.010,65	140.470,39	285.000,00
Rendimentos de Aplicação Financeira	8.870,28	9.322,98	8.884,38	8.162,59	5.010,65	140.470,39	285.000,00
Outras Receitas Patrimoniais	0,00	0,00	0,00	0,00	0,00	0,00	0,00
Receita agropecuária	0,00	0,00	0,00	0,00	0,00	0,00	0,00
Receita Industrial	0,00	0,00	0,00	0,00	0,00	0,00	0,00
Receita de serviços	0,00	0,00	0,00	0,00	0,00	0,00	0,00
Transferências correntes	10.000.167,17	9.596.382,08	6.785.760,16	5.637.454,03	8.105.432,74	82.163.072,23	98.518.899,61
Cota-parte do FPM	2.730.888,68	1.609.270,03	2.325.373,36	1.359.680,92	1.332.788,30	20.110.371,45	31.571.666,00
Cota-parte do ICMS	357.935,76	395.839,92	335.264,54	328.725,90	315.978,40	4.121.525,25	6.344.194,41
Cota-parte do IPVA	9.462,54	10.785,08	7.447,67	16.285,52	12.627,38	177.792,28	222.608,14
Cota-parte do ITR	1.632,09	1.493,22	983,46	53,85	253,39	21.901,81	34.011,15
Transferências da LC 87/96	0,00	0,00	0,00	0,00	0,00	0,00	35.484,91
Transferências da LC 61/89	9.736,34	10.777,57	6.576,54	9.916,22	6.342,34	107.046,11	140.631,74
Transferências do Fundeb	4.287.952,63	5.752.574,38	3.356.951,07	2.858.052,83	2.801.692,46	39.441.023,61	35.734.664,97
Outras transferências correntes	2.602.559,13	1.815.641,88	755.214,12	1.064.738,79	3.775.750,97	18.188.409,72	24.935.638,29
Outras receitas correntes	478.344,52	4.994,51	0,00	2.942,38	1.365,47	504.891,75	67.357,08
DEUÇÕES (II)	458.610,41	405.633,17	535.119,12	342.932,50	333.597,94	4.586.119,95	7.665.091,05
Contrib. do servidor para o plano de pr	0,00	0,00	0,00	0,00	0,00	0,00	0,00
Comp. financ. entre regimes de previden	0,00	0,00	0,00	0,00	0,00	0,00	0,00
Ded. de receita para formação do Fundeb	458.610,41	405.633,17	535.119,12	342.932,50	333.597,94	4.586.119,95	7.665.091,05
RECEITA CORRENTE LÍQUIDA (III)=(I-II)	11.943.689,90	9.303.750,02	6.405.177,36	5.451.479,98	7.978.322,18	81.364.487,90	93.696.483,22
(-) Transferências obrigatórias da União relativas às emendas individuais (art. 166 -A, parágrafo 1º, da CF) (IV)	0,00	1.100.000,00	0,00	0,00	1.379.321,07	2.529.321,07	90.853.808,56

*Paulo Thom da Silva*

Pará  
Governo Municipal de São Domingos do Capim  
Consolidado

RELATÓRIO RESUMIDO DA EXECUÇÃO ORÇAMENTÁRIA  
DEMONSTRATIVO DA RECEITA CORRENTE LÍQUIDA  
ORÇAMENTO FISCAL E DA SEGURIDADE SOCIAL  
2º bimestre de 2020 (até Abril)

Pag.: 0004

R\$ 1,00

RREO - ANEXO 3 (LRF Art. 53, inciso I)  
RECEITA CORRENTE LÍQUIDA AJUSTADA PARA CÁL  
CULO DOS LIMITES DE ENVIDUAMENTO  
(V)=(III-IV)

11.943.689,90	8.203.750,02	6.405.177,36	5.451.479,98	6.599.001,11	78.835.166,83	2.842.674,66
---------------	--------------	--------------	--------------	--------------	---------------	--------------

(-) Transferências obrigatórias da União  
relativas as emendas de bancada (art. 166,  
parágrafo 16, da CF) (VI)

0,00	0,00	0,00	79.972,50	598.592,42	678.564,92	0,00
------	------	------	-----------	------------	------------	------


RECEITA CORRENTE LÍQUIDA AJUSTADA PARA CÁL  
CULO DOS LIMITES DA DESPESA COM PESSOAL  
(VII)=(V-VI)

11.943.689,90	8.203.750,02	6.405.177,36	5.371.507,48	6.000.408,69	78.156.601,91	2.842.674,66
---------------	--------------	--------------	--------------	--------------	---------------	--------------

FONTE: SISTEMA: Aspec Informática - UNIDADE RESPONSÁVEL: Prefeitura Municipal de São Domingos do Capim - DATA DA EMISSÃO: 12/06/2020 - HORA DA EMISSÃO: 09:08:32

  
PAULO ELSON DA SILVA E SILVA  
PREFEITO

AFONSO CLÁUDIO PINTO ALVES  
CONTADOR

  
PEDRO CORREA SODRE JUNIOR  
SECRETÁRIO DE ADMINISTRAÇÃO  
Pedro Correa Sodre Junior  
Secretário Municipal de  
Administração e Finanças  
Decreto nº 023120/9-GPPM/SDC

JULIO TADEU GOMES DE OLIVEIRA  
CONTADOR INTERNO

RREO - ANEXO 6 (LRF, Art 53, inciso III)

R\$ 1,00

ACIMA DA LINHA

RECEITAS PRIMARIAS	PREVISÃO ATUALIZADA	RECEITAS REALIZADAS ATÉ O BIMESTRE (a)
<b>RECEITAS CORRENTES (I)</b>	<b>93.696.483,22</b>	<b>29.138.729,54</b>
Receita tributária	2.489.317,58	500.299,70
IPTU	9.363,57	492,00
ISS	581.141,39	205.135,61
ITBI	17.318,20	0,00
IRRF	1.488.851,47	220.504,61
Outros impostos, taxas e contribuições de melhoria	392.642,95	74.167,48
Contribuições	0,00	0,00
Receita patrimonial	285.000,00	31.380,60
Aplicações financeiras (II)	285.000,00	31.380,60
Outras receitas patrimoniais	0,00	0,00
Transferências correntes	90.853.808,56	28.597.746,88
Cota-parte do FPM	25.597.332,74	5.301.650,18
Cota-parte do ICMS	4.758.145,81	1.100.646,90
Cota-parte do IRVA	166.956,10	37.716,49
Cota-parte do ITR	27.208,92	2.227,08
Transferências da LC 87/96	28.387,93	0,00
Transferências da LC 61/89	105.473,80	26.890,13
Transferências do Fundeb	35.234.664,97	14.769.270,74
Outras transferências correntes	24.935.638,29	7.359.345,36
Demais receitas correntes	68.357,08	9.302,36
Outras receitas financeiras (III)	10.000,00	0,00
Receitas correntes restantes	58.357,08	9.302,36
<b>RECEITAS PRIMARIAS CORRENTES (IV)=(I-II-III)</b>	<b>93.401.483,22</b>	<b>29.107.348,94</b>
<b>RECEITAS DE CAPITAL (V)</b>	<b>2.208.251,02</b>	<b>0,00</b>
Operações de crédito (VI)	0,00	0,00
Amortização de empréstimos (VII)	0,00	0,00
Alienação de bens	0,00	0,00
Receitas de alienação de investimentos temporários (VIII)	0,00	0,00
Receitas de alienação de investimentos permanentes (IX)	0,00	0,00

*Paulo Afonso da S. Costa*

Outras alienação de bens	0,00
Transferências de capital	2.073.251,02
Convênios	2.073.251,02
Outras transferências de capital	0,00
Outras receitas de capital	135.000,00
Outras receitas de capital não primárias (X)	0,00
Outras receitas de capital primárias	135.000,00
RECEITAS PRIMÁRIAS DE CAPITAL (XI) = (V - VI - VII - VIII - IX - X)	2.208.251,02

RECEITA PRIMÁRIA TOTAL (XII) = (IV + XI)

95.609.734,24

29.107.348,94

DESPESAS PRIMÁRIAS	DOTAÇÃO ATUALIZADA	ATÉ O BIMESTRE/2020					RESTOS A PAGAR NÃO PROCESSADOS	
		DESPESAS EMPENHADAS	DESPESAS LIQUIDADAS	DESPESAS PAGAS (a)	RESTOS A PAGAR PROCESSADOS PAGOS (b)	LIQUIDADOS	PAGOS (c)	
DESPESAS CORRENTES (XIII)	86.107.539,52	24.725.195,12	24.477.052,34	23.317.491,10	2.185.503,91	0,00	0,00	
Pessoal e encargos sociais	45.363.325,05	16.125.961,43	16.125.961,43	15.828.444,59	181.395,32	0,00	0,00	
Juros e encargos da dívida (XIV)	0,00	0,00	0,00	0,00	0,00	0,00	0,00	
Outras despesas correntes	40.744.214,47	8.599.233,69	8.351.090,91	7.489.046,51	2.004.108,59	0,00	0,00	
DESPESAS PRIMÁRIAS CORRENTES (XV) = (XIII - XIV)	86.107.539,52	24.725.195,12	24.477.052,34	23.317.491,10	2.185.503,91	0,00	0,00	
DESPESAS DE CAPITAL (XVI)	10.804.729,33	2.704.521,57	2.366.774,99	2.209.687,76	35.612,50	0,00	0,00	
Investimentos	9.594.247,26	2.382.032,04	2.044.285,46	1.892.507,32	35.612,50	0,00	0,00	
Inversões financeiras	0,00	0,00	0,00	0,00	0,00	0,00	0,00	
Concessão de empréstimos e financiamentos (XVII)	0,00	0,00	0,00	0,00	0,00	0,00	0,00	
Aquisição de título de capital já integralizado (XVIII)	0,00	0,00	0,00	0,00	0,00	0,00	0,00	
Aquisição de título de crédito (XIX)	0,00	0,00	0,00	0,00	0,00	0,00	0,00	
Demais inversões financeiras	0,00	0,00	0,00	0,00	0,00	0,00	0,00	
Amortização de dívida (XX)	1.210.482,07	322.489,53	322.489,53	317.180,44	0,00	0,00	0,00	
DESPESAS PRIMÁRIAS DE CAPITAL (XXI) = (XVI - XVII - XVIII - XIX - XX)	1.210.482,07	322.489,53	322.489,53	317.180,44	0,00	0,00	0,00	
RESERVA DE CONTINGÊNCIA (XXII)	9.594.247,26	2.382.032,04	2.044.285,46	1.892.507,32	35.612,50	0,00	0,00	
	0,00	0,00	0,00	0,00	0,00	0,00	0,00	
DESPESA PRIMÁRIA TOTAL (XXIII) = (XV + XXI + XXII)	95.701.786,78	27.107.227,16	26.521.337,80	25.209.998,42	2.221.116,41	0,00	0,00	

RESULTADO PRIMÁRIO - Acima da linha (XXIV) = (XIIa) - (XXIIIa + XXI)

*Paula Sporn da Silva*

Idb + XXIIIC)

1.676.234,11

META FISCAL PARA O RESULTADO PRIMÁRIO	VALOR CORRENTE
Meta fixada no Anexo de Metas Fiscais da LDO para o exercício de referência	91.729.321,89

JUROS NOMINAIS

	ATÉ O BIMESTRE/2020	
	EM 31 DE DEZEMBRO (a)	ATÉ O BIMESTRE (b)
JUROS, ENCARGOS E VARIAÇÕES MONETÁRIAS ATIVOS (XXV)	-	31.380,60
JUROS, ENCARGOS E VARIAÇÕES MONETÁRIAS PASSIVOS (XXVI)	-	570.000,00

RESULTADO NOMINAL - Acima da linha (XXVII)=XXIV+(XXV - XXVI) 1.137.614,71

META FISCAL PARA O RESULTADO NOMINAL

Meta fixada no Anexo de Metas Fiscais da LDO para o exercício de referência - 91.729.321,89

ABAIXO DA LINHA

CÁLCULO DO RESULTADO NOMINAL	SALDO	
	EM 31 DE DEZEMBRO (a)	ATÉ O BIMESTRE (b)
DÍVIDA CONSOLIDADA (XXVIII)	1.255.227,39	1.508.046,95
DEDUÇÕES (XXIX)	2.117.216,53	5.758.280,72
Disponibilidade de caixa	2.117.216,53	5.758.280,72
Disponibilidade de caixa bruta	5.788.615,62	7.178.867,10
(-) Restos a pagar processados (XXX)	3.671.399,09	1.420.586,88
Demais haveres financeiros	0,00	0,00
DÍVIDA CONSOLIDADA LÍQUIDA (XXXI)=(XXVIII-XXIX)	-861.989,14	-4.250.233,77
RESULTADO NOMINAL - Abaixo da linha (XXXII)=(XXXI - XXXIb)	-	3.388.244,13

RESULTADO NOMINAL - Abaixo da linha (XXXII)=(XXXI - XXXIb)

*Paulo Thom da Silva*

AJUSTE METODOLÓGICO	ATÉ O BIMESTRE/2020
VARIÇÃO SALDO RPP = (XXXIII) = (XXXa - XXXb)	-
RECEITA DE ALIENAÇÃO DE INVESTIMENTOS PERMANENTES (IX)	2.250.812,21
PASSIVOS RECONHECIDOS NA DC (XXXIV)	0,00
VARIÇÃO CAMBIAL (XXXV)	0,00
PAGAMENTO DE PRECATORIOS INTEGRANTES DA DC (XXXVI)	0,00
AJUSTES RELATIVOS AO RPPS (XXXVII)	0,00
OUTROS AJUSTES (XXXVIII)	0,00
RESULTADO NOMINAL AJUSTADO - Abaixo da linha (XXXIX) = (XXXII-XXXIII-IX+XXXIV+XXXV-XXXVI+XXXVII+XXXVIII)	1.137.431,92
RESULTADO PRIMÁRIO - Abaixo da linha (XL) = XXXIX - (XXV-XXVI)	1.676.051,32

INFORMAÇÕES ADICIONAIS	PREVISÃO ORÇAMENTÁRIA
SALDO DE EXERCÍCIOS ANTERIORES	967.534,61
Recursos arrecadados em exercícios anteriores - RPPS	0,00
Superávit financeiro utilizado para abertura e reabertura de créditos adicionais	967.534,61
RESERVA ORÇAMENTÁRIA DO RPPS	0,00

FONTE: SISTEMA: Aspec Informática - UNIDADE RESPONSÁVEL: Prefeitura Municipal de São Domingos do Capim - DATA DA EMISSÃO: 12/06/2020 - HORA DA EMISSÃO: 09:15:00

*Paula Ryan da Silva*

RELATÓRIO RESUMIDO DA EXECUÇÃO ORÇAMENTÁRIA  
DEMONSTRATIVO DOS RESULTADOS PRIMÁRIO E NOMINAL  
ORÇAMENTOS FISCAL E DA SEGURIDADE SOCIAL  
2º bimestre de 2020 (Marco a Abril)

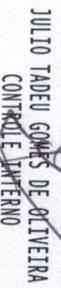


PAULO ELSON DA SILVA E SILVA  
PREFEITO

AFONSO CLÁUDIO PINTO ALVES  
CONTADOR



PEDRO CORREIA SODRÉ JUNIOR  
SECRETÁRIO DE ADMINISTRAÇÃO



JULIO TADEU GOMES DE OLIVEIRA  
CONTÁVEL INTERNO

*Pedro Correia Sodré Junior*  
Secretário Municipal de  
Administração e Finanças  
Decreto nº 023/2019-GPPM/SDC

RREO - ANEXO 7 (LRF, Art. 53, inciso V)

R\$ 1,00

RESTOS A PAGAR PROCESSADOS E NÃO PROCESSADOS  
LIQUIDADOS EM EXERCÍCIOS ANTERIORES

PODER / ORGAO	RESTOS A PAGAR PROCESSADOS E NÃO PROCESSADOS LIQUIDADOS EM EXERCÍCIOS ANTERIORES				
	EM EXERCÍCIOS ANTERIORES (a)	EM 31 DE DEZ. EXERC. ANTERIOR (b)	PAGOS (c)	CANCELADOS (d)	SALDO (e) = (a+b) - (c+d)

RESTOS A PAGAR (EXCETO INTRA-ORÇAMENTARIO (1))	1.249.148,06	2.392.555,23	2.221.116,41	0,00	1.420.586,88
Executivo	1.249.148,06	2.392.555,23	2.221.116,41	0,00	1.420.586,88
2017-Secretaria de Administracao e Finan	61.478,07	0,00	0,00	0,00	61.478,07
2017-Sec Muni de Turismo, Cultura e Espo	309,65	0,00	0,00	0,00	309,65
2017-Secretaria de Agricultura	682,92	0,00	0,00	0,00	682,92
2017-Fundo Municipal de Saude	7.654,14	0,00	0,00	0,00	7.654,14
2017-Fundo Municipal de Assistencia Soci	12.441,45	0,00	0,00	0,00	12.441,45
2017-Fundo Desenv. Ensino Fundamental-FUN	24.059,62	0,00	0,00	0,00	24.059,62
2017-Sec Municipal de Saude e Meio Ambie	9.419,93	0,00	0,00	0,00	9.419,93
2017-Fundo Municipal de Educacao	18,29	0,00	0,00	0,00	18,29
2018-Gabinete do Prefeito	49.960,62	0,00	0,00	0,00	49.960,62
2018-Secretaria de Administracao e Finan	563.200,48	0,00	0,00	0,00	563.200,48
2018-Secretaria de Obras e Urbanismo	310.461,56	0,00	0,00	0,00	310.461,56
2018-Secretaria de Educacao	51.047,66	0,00	0,00	0,00	51.047,66
2018-Sec Muni de Turismo, Cultura e Espo	51.121,54	0,00	0,00	0,00	51.121,54
2018-Secretaria de Agricultura	65.118,04	0,00	0,00	0,00	65.118,04
2018-Fundo Municipal de Saude	38.744,87	0,00	0,00	0,00	38.744,87
2018-Fundo Municipal de Assistencia Soci	40,00	0,00	0,00	0,00	40,00
2018-Servico Autonomo de Agua e Esgotos	3.389,22	0,00	0,00	0,00	3.389,22
2018-Fundo Desenv. Ensino Fundamental-FUN	0,00	0,00	0,00	0,00	0,00
2019-Gabinete do Prefeito	0,00	210,53	0,00	0,00	210,53
2019-Secretaria de Administracao e Finan	0,00	299.205,29	197.322,47	0,00	101.882,82
2019-Secretaria de Obras e Urbanismo	0,00	237.510,03	226.439,32	0,00	11.070,71
2019-Secretaria de Educacao	0,00	74.165,18	72.189,18	0,00	1.976,00
2019-Secretaria de Agricultura	0,00	4.000,00	4.000,00	0,00	0,00
2019-Fundo Municipal de Saude	0,00	703.335,04	680.374,03	0,00	22.961,01
2019-Fundo Municipal de Assistencia Soci	0,00	120.405,28	90.913,78	0,00	29.491,50

*Paula Spon da Sasilva*

RELATÓRIO RESUMIDO DA EXECUÇÃO ORÇAMENTÁRIA  
 DEMONSTRATIVO DOS RESTOS A PAGAR  
 POR PODER E ORGAO  
 ORÇAMENTOS FISCAL E DA SEGURIDADE SOCIAL  
 2º Bimestre de 2020 (Março a Abril)

R\$ 1,00

PODER / ORGAO	RESTOS A PAGAR PROCESSADOS E NÃO PROCESSADOS LIQUIDADOS EM EXERCÍCIOS ANTERIORES					SALDO (e) = (a+b)-(c+d)
	INSCRITOS		PAGOS (c)	CANCELADOS (d)		
	EM EXERCÍCIOS ANTERIORES (a)	EM 31 DE DEZ. EXERC. ANTERIOR (b)				
2019-Fundo Desenv. Ensino Fundamental-FUN	0,00	267.665,87	263.860,82	0,00	3.805,05	
2019-Fundo Municipal de Educação	0,00	686.058,01	686.016,81	0,00	41,20	
Legislativo	0,00	0,00	0,00	0,00	0,00	
RESTOS A PAGAR (INTRA-ORÇAMENTARIO (II))	0,00	0,00	0,00	0,00	0,00	
TOTAL (III)=(I)+(II)	1.249.148,06	2.397.555,23	2.221.116,41	0,00	1.420.586,88	

*Paulo Afonso da Silva*

RELATÓRIO RESUMIDO DA EXECUÇÃO ORÇAMENTÁRIA  
DEMONSTRATIVO DOS RESTOS A PAGAR  
POR PODER E ORGAO  
ORÇAMENTOS FISCAL E DA SEGURIDADE SOCIAL  
2º bimestre de 2020 (Março a Abril)

R\$ 1,00

PODER / ORGAO	INSCRITOS		LIQUIDADOS (h)	PAGOS (i)	CANCELADOS (j)	SALDO (k) = (f+g)-(i+j)	SALDO TOTAL (l) = (e)+(k)
	EM EXERCÍCIOS ANTERIORES (f)	EM 31 DE DEZ. EXERC. ANTERIOR (g)					
<b>RESTOS A PAGAR (EXCETO INTRA-ORÇAMENTARIO (I))</b>	<b>427.156,84</b>	<b>92.680,10</b>	<b>0,00</b>	<b>0,00</b>	<b>90.000,00</b>	<b>429.836,94</b>	<b>1.850.423,82</b>
Executivo							
2017-Secretaria de Administracao e Finan	427.156,84	92.680,10	0,00	0,00	90.000,00	429.836,94	1.850.423,82
2017-Sec Muni de Turismo, Cultura e Espo	1.214,40	0,00	0,00	0,00	0,00	1.214,40	62.692,47
2017-Secretaria de Agricultura	0,00	0,00	0,00	0,00	0,00	0,00	309,65
2017-Fundo Municipal de Saude	3.671,94	0,00	0,00	0,00	0,00	3.671,94	4.354,86
2017-Fundo Municipal de Assistencia Soci	211.747,28	0,00	0,00	0,00	0,00	211.747,28	219.401,42
2017-Fundo Desenv. Ensino Fundamental-FUN	0,00	0,00	0,00	0,00	0,00	0,00	12.441,45
2017-Sec Municipal de Saude e Meio Ambie	8.800,00	0,00	0,00	0,00	0,00	8.800,00	32.859,62
2017-Fundo Municipal de Educacao	34.742,41	0,00	0,00	0,00	0,00	34.742,41	44.162,34
2018-Gabinete do Prefeito	0,01	0,00	0,00	0,00	0,00	0,01	18,30
2018-Secretaria de Administracao e Finan	0,00	0,00	0,00	0,00	0,00	0,00	49.960,62
2018-Secretaria de Obras e Urbanismo	22.036,54	0,00	0,00	0,00	0,00	22.036,54	585.237,02
2018-Secretaria de Educacao	0,00	0,00	0,00	0,00	0,00	0,00	310.461,56
2018-Sec Muni de Turismo, Cultura e Espo	31.248,74	0,00	0,00	0,00	0,00	31.248,74	82.296,40
2018-Secretaria de Agricultura	0,00	0,00	0,00	0,00	0,00	0,00	51.121,54
2018-Fundo Municipal de Saude	0,00	0,00	0,00	0,00	0,00	0,00	65.118,04
2018-Fundo Municipal de Assistencia Soci	93.484,17	0,00	0,00	0,00	0,00	93.484,17	132.229,04
2018-Fundo Municipal de Agua e Esgotos	3.710,00	0,00	0,00	0,00	0,00	3.710,00	3.750,00
2018-Servico Autonomo de Agua e Esgotos	0,00	0,00	0,00	0,00	0,00	0,00	3.389,22
2018-Fundo Desenv. Ensino Fundamental-FUN	16.501,35	0,00	0,00	0,00	0,00	16.501,35	16.501,35
2019-Gabinete do Prefeito	0,00	0,00	0,00	0,00	0,00	0,00	210,53
2019-Secretaria de Administracao e Finan	0,00	0,00	0,00	0,00	0,00	0,00	101.882,82
2019-Secretaria de Obras e Urbanismo	0,00	0,00	0,00	0,00	0,00	0,00	11.462,31
2019-Secretaria de Educacao	0,00	391,60	0,00	0,00	0,00	391,60	1.976,00
2019-Secretaria de Agricultura	0,00	0,00	0,00	0,00	0,00	0,00	0,00
2019-Fundo Municipal de Saude	0,00	2.288,50	0,00	0,00	0,00	2.288,50	25.249,51
2019-Fundo Municipal de Assistencia Soci	0,00	0,00	0,00	0,00	0,00	0,00	29.491,50
2019-Fundo Desenv. Ensino Fundamental-FUN	0,00	0,00	0,00	0,00	0,00	0,00	3.805,05

*Paulo Afonso da S e Silva*

RELATÓRIO RESUMIDO DA EXECUÇÃO ORÇAMENTÁRIA  
 DEMONSTRATIVO DOS RESTOS A PAGAR  
 POR PODER E ÓRGÃO  
 ORÇAMENTOS FISCAL E DA SEGURIDADE SOCIAL  
 2º bimestre de 2020 (Março a Abril)

R\$ 1,00

PODER / ÓRGÃO	RESTOS A PAGAR NÃO PROCESSADOS						SALDO TOTAL (l) = (e)+(k)
	EM EXERCÍCIOS ANTERIORES (f)	EM 31 DE DEZ. EXERC. ANTERIOR (g)	LÍQUIDOS (h)	PAGOS (j)	CANCELADOS (l)	SALDO (k) = (f+g)-(j+l)	
2019-Fundo Municipal de Educação	0,00	90.000,00	0,00	0,00	90.000,00	0,00	41,20
Legislativo	0,00	0,00	0,00	0,00	0,00	0,00	0,00
RESTOS A PAGAR (INTRA-ORÇAMENTÁRIO (II))	0,00	0,00	0,00	0,00	0,00	0,00	0,00
TOTAL (III)=(I)+(II)	427.156,84	92.680,10	0,00	0,00	90.000,00	429.836,94	1.850.423,82

*Paulo Emanoel da Silva*

RELATÓRIO RESUMIDO DA EXECUÇÃO ORÇAMENTÁRIA  
 DEMONSTRATIVO DOS RESTOS A PAGAR  
 POR PODER E ORGAO  
 ORÇAMENTOS FISCAL E DA SEGURIDADE SOCIAL  
 2º Bimestre de 2020 (Março a Abril)

R\$ 1,00

PODER / ORGAO	RESTOS A PAGAR PROCESSADOS E NÃO PROCESSADOS LIQUIDADOS EM EXERCÍCIOS ANTERIORES					SALDO (e) = (a+b) - (c+d)
	INSCRITOS		PAGOS (c)	CANCELADOS (d)		
	EM EXERCÍCIOS ANTERIORES (a)	EM 31 DE DEZ. EXERC. ANTERIOR (b)				
RESTOS A PAGAR (INTRA-ORÇAMENTÁRIO (II))	0,00	0,00	0,00	0,00	0,00	0,00

*Paulo Ryan da Silva*

RELATÓRIO RESUMIDO DA EXECUÇÃO ORÇAMENTÁRIA  
 DEMONSTRATIVO DOS RESTOS A PAGAR  
 POR PODER E ÓRGÃO  
 ORÇAMENTOS FISCAL E DA SEGURIDADE SOCIAL  
 2º bimestre de 2020 (Março a Abril)

RREO - ANEXO 7 (RF, Art 53, inciso V)

R\$ 1,00

PODER / ÓRGÃO	RESTOS A PAGAR NÃO PROCESSADOS						
	INSCRITOS		LIQUIDADOS (h)	PAGOS (i)	CANCELADOS (j)	SALDO (k) = (f+g)-(i+j)	SALDO TOTAL (l) = (e)+(k)
	EM EXERCÍCIOS ANTERIORES (f)	EM 31 DE DEZ. EXERC. ANTERIOR (g)					
RESTOS A PAGAR (INTRA-ORÇAMENTÁRIO (II))	0,00	0,00	0,00	0,00	0,00	0,00	0,00

FONTE: SISTEMA: Aspect Informática - UNIDADE RESPONSÁVEL: Prefeitura Municipal de São Domingos do Capim - DATA DA EMISSÃO: 12/06/2020 - HORA DA EMISSÃO: 09:16:00

NOTAS:

PAULO ELSON DA SILVA E SILVA  
 PREFEITO

AFONSO CLAUDIO PINHO ALVES  
 CONTADOR

PEDRO CORREIA SOUZA JUNIOR  
 SECRETÁRIO DE ADMINISTRAÇÃO

JULIO TADEU GOMES DE OLIVEIRA  
 CONSOLETE INTERNO

Pedro Corrêa Sodré Júnior  
 Secretário Municipal de  
 Administração e Finanças  
 Decreto nº 023/2019-GPPMSDC

RREO - ANEXO 8 (LDB, Art.72)

R\$ 1,00

RECEITAS DO ENSINO

RECEITA RESULTANTE DE IMPOSTOS (caput do art. 212 da Constituição)	PREVISÃO INICIAL	PREVISÃO ATUALIZADA (a)	RECEITAS REALIZADAS	
			ATÉ O BIMESTRE (b)	% (c) = (b/a)x100
<b>1 - RECEITAS DE IMPOSTOS</b>	<b>2.096.674,63</b>	<b>2.096.674,63</b>	<b>426.137,22</b>	<b>20,32</b>
1.1 - Receita resultante do imposto sobre a propriedade predial e territorial urban	9.363,57	9.363,57	492,00	5,25
1.1.1 - IPTU	9.363,57	9.363,57	492,00	5,25
1.1.2 - Multas, Juros de Mora, Dívidas Ativa e Outros Encargos do IPTU	0,00	0,00	0,00	0,00
1.2 - Receita resultante do imposto sobre transmissão "inter vivos" - ITBI	17.318,20	17.318,20	0,00	0,00
1.2.1 - ITBI	17.318,20	17.318,20	0,00	0,00
1.2.2 - Multas, Juros de Mora, Dívidas Ativa e Outros Encargos do ITBI	0,00	0,00	0,00	0,00
1.3 - Receita resultante do imposto sobre serviços de qualquer natureza - ISS	581.141,39	581.141,39	205.135,61	35,30
1.3.1 - ISS	581.141,39	581.141,39	205.135,61	35,30
1.3.2 - Multa, juros de mora, atualização monetária e outros encargos da dívida ativa do ISS	0,00	0,00	0,00	0,00
1.4 - Receita resultante do imposto de renda retido na fonte - IRRF	1.488.851,47	1.488.851,47	220.504,61	14,81
<b>2 - RECEITA DE TRANSFERÊNCIAS CONSTITUCIONAIS E LEGAIS</b>	<b>38.348.596,35</b>	<b>38.348.596,35</b>	<b>8.086.413,51</b>	<b>21,09</b>
2.1 - Cota parte do FPM	31.571.666,00	31.571.666,00	6.627.062,61	20,99
2.1.1 - Parcela referente à CF, art. 159, I, alínea b	29.871.666,00	29.871.666,00	6.627.062,61	22,19
2.1.2 - Parcela referente à CF, art. 159, I, alínea d	850.000,00	850.000,00	0,00	0,00
2.1.3 - Parcela referente à CF, art. 159, I, alínea e	850.000,00	850.000,00	0,00	0,00
2.2 - Cota parte do ICMS	6.344.194,41	6.344.194,41	1.375.808,76	21,69
2.3 - ICMS - desoneração - L.C. 87/1996	35.484,91	35.484,91	0,00	0,00
2.4 - Cota parte IPI - Exportação	140.631,74	140.631,74	33.612,67	23,90
2.5 - Cota parte ITR	34.011,15	34.011,15	2.783,82	8,19
2.6 - Cota parte IPVA	222.608,14	222.608,14	47.145,65	21,18
2.7 - Cota parte IOF-ouro	0,00	0,00	0,00	0,00
<b>3 - TOTAL DA RECEITA DE IMPOSTOS (1 + 2)</b>	<b>40.445.270,98</b>	<b>40.445.270,98</b>	<b>8.512.545,73</b>	<b>21,05</b>

RECEITAS ADICIONAIS PARA FINANCIAMENTO DO ENSINO

PREVISÃO INICIAL	PREVISÃO ATUALIZADA (a)	ATÉ O BIMESTRE (b)	% (c) = (b/a)x100

*Taís Alben da Silva*

4 - RECEITAS DA APLICAÇÃO FINANCEIRA DE OUTROS RECURSOS DE IMPOSTOS VINCULADOS AO ENSINO	PREVISÃO INICIAL	PREVISÃO ATUALIZADA (a)	RECEITAS REALIZADAS	
			ATÉ O BIMESTRE (b)	% (c) = (b/a)x100
5 - RECEITAS DE TRANSFERÊNCIAS DO FUNDE	0,00	0,00	0,00	0,00
5.1 - Transferências do salário-educação	3.317.991,16	3.317.991,16	617.332,14	18,61
5.2 - Transferências diretas - PDDE	768.398,49	768.398,49	300.076,32	39,05
5.3 - Transferências diretas - PNAE	26.848,43	26.848,43	45.960,00	171,18
5.4 - Transferências diretas - PNAE	765.360,16	765.360,16	0,00	0,00
5.5 - Outras transferências do FUNDE	448.930,01	448.930,01	265.970,88	59,25
5.6 - Aplicação financeira dos recursos do FUNDE	1.308.454,07	1.308.454,07	5.324,94	0,41
6 - RECEITAS DE TRANSFERÊNCIAS DE CONVÊNIOS	0,00	0,00	0,00	0,00
6.1 - Transferências de convênios	819.354,13	819.354,13	160.102,28	19,54
6.2 - Aplicação financeira dos recursos de convênios	819.354,13	819.354,13	160.102,28	19,54
7 - RECEITA DE OPERAÇÕES DE CRÉDITO	0,00	0,00	0,00	0,00
8 - OUTRAS RECEITAS PARA FINANCIAMENTO DO ENSINO	0,00	0,00	0,00	0,00
9 - TOTAL DAS RECEITAS ADICIONAIS PARA FINANCIAMENTO DO ENSINO (4+5+6+7+8)	75.000,00	75.000,00	80.933,61	107,91
FUNDEB				
9 - TOTAL DAS RECEITAS ADICIONAIS PARA FINANCIAMENTO DO ENSINO (4+5+6+7+8)	4.212.345,29	4.212.345,29	858.368,03	20,38

10 - RECEITAS DESTINADAS AO FUNDEB	PREVISÃO INICIAL	PREVISÃO ATUALIZADA (a)	RECEITAS REALIZADAS	
			ATÉ O BIMESTRE (b)	% (c) = (b/a)x100
10.1 - Cota-parte FPM destinado ao Fundeb (20% de 2.1.1)	7.665.091,05	7.665.091,05	1.617.282,73	21,10
10.2 - Cota-parte ICMS destinado ao Fundeb (20% de 2.2)	5.974.333,26	5.974.333,26	1.325.412,43	22,19
10.3 - ICMS-desoneração destinado ao Fundeb (20% de 2.3)	1.586.048,60	1.586.048,60	275.161,86	17,35
10.4 - Cota-parte IPI destinado ao Fundeb (20% de 2.4)	7.096,98	7.096,98	0,00	0,00
10.5 - Cota-parte ITR destinado ao Fundeb (20% de 2.5))	35.157,94	35.157,94	6.722,54	19,12
10.6 - Cota-parte IPVA destinado ao Fundeb (20% de 2.6)	6.802,23	6.802,23	556,74	8,18
11 - RECEITAS RECEBIDAS DO FUNDEB	55.652,04	55.652,04	9.429,16	16,94
11.1 - Transferência de recursos do Fundeb	35.249.664,97	35.249.664,97	14.777.256,49	41,92
11.2 - Complementação da União ao Fundeb	20.588.860,86	20.588.860,86	6.873.096,71	33,38
11.3 - Receita de aplicação financeira dos recursos do Fundeb	14.645.804,11	14.645.804,11	7.896.174,03	53,91
12 - RESULTADO LÍQUIDO DAS TRANSFERÊNCIAS DO FUNDEB (11.1 - 10)	15.000,00	15.000,00	7.985,75	53,24
12 - RESULTADO LÍQUIDO DAS TRANSFERÊNCIAS DO FUNDEB (11.1 - 10)	12.923.769,81	12.923.769,81	5.255.813,98	40,67

*Paulo Ayon da Silva*

[SE RESULTADO LÍQUIDO DA TRANSFERÊNCIA (12)>0] = ACRÉSCIMO RESULTANTE DAS TRANSFERÊNCIAS DO FUNDEB  
 [SE RESULTADO LÍQUIDO DA TRANSFERÊNCIA (12)<0] = DECRESCIMTO RESULTANTE DAS TRANSFERÊNCIAS DO FUNDEB

DESPESAS DO FUNDEB	DOTAÇÃO INICIAL	DOTAÇÃO ATUALIZADA (d)	DESPESAS EMPENHADAS		DESPESAS LIQUIDADAS	
			ATÉ O BIMESTRE (e)	% (f)=(e/d)x100	ATÉ O BIMESTRE (g)	% (h)=(g/d)x100
<b>13-PAGAMENTO DOS PROFISSIONAIS DO MAGISTÉRIO</b>	20.954.575,93	21.004.575,93	8.784.482,31	41,82	8.784.482,31	41,82
13.1 - Com educação infantil	4.543.595,69	5.305.595,69	2.304.113,80	43,43	2.304.113,80	43,43
13.2 - Com ensino fundamental	16.410.980,24	15.698.980,24	6.480.368,51	41,28	6.480.368,51	41,28
<b>14-OUTRAS DESPESAS</b>	13.974.717,26	13.974.717,26	5.186.086,16	37,11	5.064.677,80	36,24
14.1 - Com educação infantil	0,00	0,00	0,00	0,00	0,00	0,00
14.2 - Com ensino fundamental	13.974.717,26	13.974.717,26	5.186.086,16	37,11	5.064.677,80	36,24
<b>15 - Total das despesas do Fundeb</b>	<b>34.929.293,19</b>	<b>34.979.293,19</b>	<b>13.970.568,47</b>	<b>39,94</b>	<b>13.849.160,11</b>	<b>39,59</b>
<b>DEDUÇÕES PARA FINS DO LIMITE DO FUNDEB</b>						
<b>VALOR</b>						
<b>16- Restos a pagar inscritos no exercício sem disponibilidade financeira de recursos do Fundeb</b>						
16.1 - FUNDEB 60%				0,00		0,00
16.2 - FUNDEB 40%				0,00		0,00
<b>17- Despesas custeadas com o 'superavit' financeiro do exercício anterior, do Fundeb</b>						
17.1 - FUNDEB 60%				0,00		0,00
17.2 - FUNDEB 40%				0,00		0,00
<b>18- Total das deduções consideradas para fins de limite do Fundeb (16+17)</b>				<b>0,00</b>		<b>0,00</b>
<b>INDICADORES DO FUNDEB</b>						
<b>VALOR</b>						
<b>19- Total das despesas do FUNDEB para fins de limites (15-18)</b>					<b>13.849.160,11</b>	
19.1 - Mínimo de 60% do FUNDEB na remuneração do Magistério						

*Paula Anton da Silva*

19.2 - Máximo de 40% dem despesa com MDE, que não remuneração do magistério  
 $(13 - (16,1+17,1)) / ((11) \times 100) \%$   
 $(14 - (16,2+17,2)) / ((11) \times 100) \%$

19.3 - Máximo de 5% não aplicado no exercício (100 - (19,1+19,2))%

CONTROLE DA UTILIZAÇÃO DE RECURSOS NO EXERCÍCIO SUBSEQUENTE

20-Recursos recebidos do fundeb em 2019 que não foram utilizados  
 21-Despesas custeadas com o saldo do item 20 até o  
 1º trimestre de 2020

MANUTENÇÃO E DESENVOLVIMENTO DO ENSINO - DESPESAS CUSTEADAS COM A RECEITA RESULTANTE DE IMPOSTOS E RECURSOS DO FUNDEB

DESPESAS COM AÇÕES TÍPICAS DE MDE	DOTAÇÃO INICIAL	DOTAÇÃO ATUALIZADA (d)	DESPESAS EMPENHADAS		DESPESAS LIQUIDADAS	
			ATÉ O BIMESTRE (e)	% (f)=(e/d) x100	ATÉ O BIMESTRE (g)	% (h)=(g/d) x100
22-Educação infantil	4.543.595,69	5.305.595,69	2.304.113,80	43,43	2.304.113,80	43,43
22.1 - Creche	0,00	0,00	0,00	0,00	0,00	0,00
22.1.1 - Despesas custeadas com recursos do FUNDEB	0,00	0,00	0,00	0,00	0,00	0,00
22.1.2 - Despesas custeadas com outros recursos de impostos	0,00	0,00	0,00	0,00	0,00	0,00
22.2 - Pré-escola	4.543.595,69	5.305.595,69	2.304.113,80	43,43	2.304.113,80	43,43
22.2.1 - Despesas custeadas com recursos do FUNDEB	4.543.595,69	5.305.595,69	2.304.113,80	43,43	2.304.113,80	43,43
22.2.2 - Despesas custeadas com outros recursos de impostos	0,00	0,00	0,00	0,00	0,00	0,00
23-Ensino fundamental	30.601.152,02	29.889.152,02	11.700.311,37	39,15	11.578.903,01	38,74
23.1 - Despesas custeadas com recursos do Fundeb	30.385.697,50	29.673.697,50	11.666.454,67	39,32	11.545.046,31	38,91
23.2 - Despesas custeadas com outros recursos de impostos	215.454,52	215.454,52	33.856,70	15,71	33.856,70	15,71
24-Ensino médio	41.212,04	41.212,04	0,00	0,00	0,00	0,00
25-Ensino superior	0,00	0,00	0,00	0,00	0,00	0,00
26-Ensino profissional não integrado ao ensino regular	0,00	0,00	0,00	0,00	0,00	0,00
27-Outras	2.566.143,97	2.566.143,97	224.253,04	8,74	218.164,04	8,50
28 - Total de despesas com ações típicas de MDE (22+23+24+25+26+27)	37.752.103,72	37.802.103,72	14.228.678,21	37,64	14.101.180,85	37,30
DEDUÇÕES CONSIDERADAS PARA FINS DO LIMITE CONSTITUCIONAL			VALOR		VALOR	
29-Resultado líquido das transferências do Fundeb = (12)			5.255.813,98			

*Paula Lygon da Sreffer*

30-Despesas custeadas com a complementação do Fundeb no exercício	4.324.227,50	
31-Despesas custeadas com superavit financeiro do exercício anterior do Fundeb	0,00	
32-Despesas custeadas com superavit financeiro do exercício anterior de outros recursos	0,00	
33-Restos a pagar inscritos no exercício sem disponibilidade financeira, de recursos de impostos vinculados ao ensino	0,00	
34-Cancelamento no exercício de restos a pagar inscritos com dispon. de recursos de impostos vinculados ao ensino = (45j)	0,00	
35-Total das deduções para fins do limite constitucional (29+30+31+32+33+34)	9.580.041,48	
36-Total das despesas para fins de limite ((22 + 23) - (35))	4.302.975,33	
37-Percentual de aplicação em MDE sobre a receita líquida de impostos ((36)/(3) x 100)% - Limite constitucional 25%	50,55	

OUTRAS INFORMAÇÕES PARA CONTROLE

OUTRAS DESPESAS CUSTEADAS COM RECEITAS ADICIONAIS PARA FINANCIAMENTO DO ENSINO	DOTAÇÃO INICIAL	DOTAÇÃO ATUALIZADA (d)	DESPESAS EMPENHADAS		DESPESAS LIQUIDADAS	
			ATÉ O BIMESTRE (e)	% (f)=(e/d)x100	ATÉ O BIMESTRE (g)	% (h)=(g/d)x100
38 - Despesas custeadas com a aplicação financeira de outros recursos de impostos vinculados ao ensino	0,00	0,00	0,00	0,00	0,00	0,00
39 - Despesas custeadas com a contribuição social do salário-educação	768.398,49	768.398,49	17.766,18	2,31	15.227,79	1,98
40 - Despesas custeadas com operações de crédito	0,00	0,00	0,00	0,00	0,00	0,00
41 - Despesas custeadas com outras receitas para financiamento do ensino	3.445.946,80	3.507.946,80	1.010.097,19	28,79	895.903,44	25,54
42 - Total das outras despesas custeadas com receitas adicionais para financiamento do ensino (38+39+40+41)	4.214.345,29	4.276.345,29	1.027.863,37	24,04	911.131,23	21,31
43 - Total geral das despesas com educação (28+42)	41.966.449,01	42.078.449,01	15.256.541,58	36,26	15.012.312,08	35,68

*Paulo Egon da Silva*


RESTOS A PAGAR INSCRITOS COM DISPONIBILIDADE FINANCEIRA DE RECURSOS DE IMPOSTOS VINCULADOS AO ENSINO		SALDO ATÉ O BIMESTRE	CANCELADO EM 2020 (j)	CONTROLE DA DISPONIBILIDADE FINANCEIRA	
44 - Restos a pagar de despesas com MDE		137.456,12	90.000,00	FUNDEB	SALÁRIO EDUCAÇÃO
44.1 - Executadas com recursos de impostos vinculados ao ensino		84.290,09	90.000,00		
44.2 - Executadas com recursos do FUNDEB		53.166,03	0,00		
<b>45-DISPONIBILIDADE FINANCEIRA EM 31 DE DEZEMBRO DE 2019</b>					
46-(+) INGRESSO DE RECURSOS ATÉ O BIMESTRE		14.769.270,74	31.026,65		
47-(-) PAGAMENTOS EFETUADOS ATÉ O BIMESTRE		14.057.499,63	110.850,96		
47.1-(-) Orçamento do exercício		13.793.638,81	15.227,79		
47.2-(-) Restos a pagar		263.860,82	95.623,17		
48-(+) RECEITA DE APLICAÇÃO FINANCEIRA DOS RECURSOS ATÉ O BIMESTRE		7.985,75	0,00		
49-(=) DISPONIBILIDADE FINANCEIRA ATÉ O BIMESTRE		1.141.766,67	220.252,01		
50- (+) Ajustes		0,00	0,00		
50.1-(+) Retenções		0,00	0,00		
50.2-(-) valores a recuperar		0,00	0,00		
50.3-(+) outros valores extra-orçamentário		0,00	0,00		
50.4-(+) Conciliação bancária		0,00	0,00		
51-(=) SALDO FINANCEIRO CONCILIADO		1.141.766,67	220.252,01		

FONTE: SISTEMA: Aspec Informática - UNIDADE RESPONSÁVEL: Prefeitura Municipal de São Domingos do Capim - DATA DA EMISSÃO: 12/06/2020 - HORA DA EMISSÃO: 09:18:54

Notas: Limites mínimos anuais a serem cumpridos no encerramento do exercício  
 Art. 21, Inciso 2º Lei 11.494/2007, Até 5% dos recursos recebidos à conta dos Fundos, inclusive relativos à complementação da União recebidos nos termos do Inciso 1º do art. 6º desta Lei, poderão ser utilizados no 1º trimestre do exercício imediatamente subsequente, mediante abertura de crédito adicional.  
 Caput do Artigo 212 da CF/1988.  
 Os valores referentes à parcela dos Restos a Pagar inscritos sem disponibilidade financeira vinculada à educação deverão ser informadas somente no RREO do último bimestre do exercício.  
 Limites mínimos anuais a serem cumpridos no encerramento do exercício, no âmbito de atuação prioritária, conforme LDB, art. 11, V.  
 Nos cinco primeiros bimestres do exercício o acompanhamento poderá ser feito com base na despesa empenhada ou na despesa liquidada. No último bimestre do exercício, o valor deverá corresponder ao total da despesa empenhada.




RELATÓRIO RESUMIDO DA EXECUÇÃO ORÇAMENTÁRIA  
DEMONSTR. DAS RECEITAS E DESPESAS  
COM MANUTENÇÃO E DESENV. DO ENSINO - MDE  
ORÇAMENTOS FISCAL E DA SEGURIDADE SOCIAL  
2º bimestre de 2020 (Março a Abril)



PAULO ELSON DA SILVA E SILVA  
PREFEITO

AFONSO CLAUDIO PINTO ALVES  
COMPADOR



PEDRO CORREA SODRE JUNIOR  
SECRETÁRIO DE ADMINISTRAÇÃO  
*Pedro Correa Sodre Junior*  
Secretário Municipal de  
Administração e Finanças  
Decreto nº 023/2019-GPP/MSDC

JULIO TADEU GOMES DE OLIVEIRA  
CONTADOR INTERNO

RREO - ANEXO XII (LC 141/2012, art. 35)

R\$ 1,00

RECEITAS RESULTANTES DE IMPOSTOS E TRANSFERÊNCIAS CONSTITUCIONAIS E LEGAIS	PREVISÃO		RECEITAS REALIZADAS	
	INICIAL	ATUALIZADA	ATÉ O BIMESTRE	%
	(a)	(a)	(b)	(b/a)x100
<b>RECEITA DE IMPOSTOS (I)</b>				
Receita Resultante do Imposto Predial e Territorial Urbano - IPTU	2.096.674,63	2.096.674,63	426.132,22	20,32
IPTU	9.363,57	9.363,57	492,00	5,25
Multas, Juros de Mora, Dívidas Ativas e Outros Encargos do IPTU	9.363,57	9.363,57	492,00	5,25
Receita Resultante do Imposto sobre Transmissão Inter Vivos - ITBI	0,00	0,00	0,00	0,00
ITBI	0,00	0,00	0,00	0,00
Multas, Juros de Mora, Dívida Ativa e Outros Encargos do ITBI	17.318,20	17.318,20	0,00	0,00
Receita Resultante do Imposto sobre Serviços de Qualquer Natureza - ISS	17.318,20	17.318,20	0,00	0,00
ISS	0,00	0,00	0,00	0,00
Multas, Juros de Mora, Dívida Ativa e Outros Encargos do ISS	581.141,39	581.141,39	205.135,61	35,30
Receita Resultante do Imposto sobre Serviços de Qualquer Natureza Retido na Fonte - IRRF	581.141,39	581.141,39	205.135,61	35,30
RECEITAS DE TRANSFERÊNCIAS CONSTITUCIONAIS E LEGAIS (II)	1.488.851,47	1.488.851,47	220.504,61	14,81
Cota Parte FPM	36.648.596,35	36.648.596,35	8.086.413,51	22,06
Cota Parte ITR	29.871.666,00	29.871.666,00	6.627.062,61	22,19
Cota Parte IPVA	34.011,15	34.011,15	2.783,82	8,19
Cota Parte ICMS	222.608,14	222.608,14	47.145,65	21,18
Cota Parte IPT - Exportação	6.344.194,41	6.344.194,41	1.375.808,76	21,69
Compensações Financeiras Provenientes de Impostos e Transferências Constitucionais	140.631,74	140.631,74	33.612,67	23,90
Desoneração ICMS LC 87/1996	35.484,91	35.484,91	0,00	0,00
Outras	35.484,91	35.484,91	0,00	0,00
<b>TOTAL DAS RECEITAS RESULTANTES DE IMPOSTOS E TRANSFERÊNCIAS CONSTITUCIONAIS E LEGAIS (III) = I+II</b>	<b>38.745.270,98</b>	<b>38.745.270,98</b>	<b>8.512.545,73</b>	<b>21,97</b>
<b>DESPESAS COM AÇÕES E SERVIÇOS PÚBLICOS DE SAÚDE (ASPS)</b>				
<b>POR SUBFUNÇÕES E CATEGORIA ECONOMICA</b>				
<b>ATENÇÃO BÁSICA (IV)</b>	95.482,17	95.482,17	0,00	0,00
Despesas Correntes	95.482,17	95.482,17	0,00	0,00
Despesas de Capital	0,00	0,00	0,00	0,00
<b>ASSISTÊNCIA HOSPITALAR E AMBULATORIAL (V)</b>	0,00	0,00	0,00	0,00

*Paula Anton da Silva*

Despesas Correntes	0,00	0,00	0,00	0,00	0,00	0,00	0,00	0,00	0,00
Despesas de Capital	0,00	0,00	0,00	0,00	0,00	0,00	0,00	0,00	0,00
SUPOORTE PROFILÁTICO E TERAPÊUTICO (VI)	0,00	0,00	0,00	0,00	0,00	0,00	0,00	0,00	0,00
Despesas Correntes	0,00	0,00	0,00	0,00	0,00	0,00	0,00	0,00	0,00
Despesas de Capital	0,00	0,00	0,00	0,00	0,00	0,00	0,00	0,00	0,00
VIGILANCIA SANITARIA (VII)	0,00	0,00	0,00	0,00	0,00	0,00	0,00	0,00	0,00
Despesas Correntes	0,00	0,00	0,00	0,00	0,00	0,00	0,00	0,00	0,00
Despesas de Capital	0,00	0,00	0,00	0,00	0,00	0,00	0,00	0,00	0,00
VIGILANCIA EPIDEMIOLOGICA (VIII)	0,00	310,000,00	0,00	0,00	0,00	0,00	0,00	0,00	0,00
Despesas Correntes	0,00	0,00	0,00	0,00	0,00	0,00	0,00	0,00	0,00
Despesas de Capital	0,00	0,00	0,00	0,00	0,00	0,00	0,00	0,00	0,00
ALIMENTAÇÃO E NUTRIÇÃO (IX)	0,00	0,00	0,00	0,00	0,00	0,00	0,00	0,00	0,00
Despesas Correntes	0,00	0,00	0,00	0,00	0,00	0,00	0,00	0,00	0,00
Despesas de Capital	0,00	0,00	0,00	0,00	0,00	0,00	0,00	0,00	0,00
OUTRAS SUBFUNÇÕES (X)	5.791,926,30	5.481,926,30	1.349,947,68	24,63	1.336,318,38	24,38	1.245,049,84	22,71	0,00
Despesas Correntes	5.679,912,76	5.369,912,76	1.349,947,68	25,14	1.336,318,38	24,89	1.245,049,84	23,19	0,00
Despesas de Capital	112,013,54	112,013,54	0,00	0,00	0,00	0,00	0,00	0,00	0,00
TOTAL (XI)=(IV+V+VI+VII+VIII+IX+X)	5.887.408,47	5.887.408,47	1.349.947,68	22,93	1.336.318,38	22,70	1.245.049,84	21,15	

APURAÇÃO DO CUMPRIMENTO DO LIMITE MÍNIMO PARA APLICAÇÃO EM ASPS

	DESPESAS EMPENHADAS (d)	DESPESAS LIQUIDADAS (e)	DESPESAS PAGAS (f)
Total das Despesas com ASPs (XII)=(XI)	1.349.947,68	1.336.318,38	1.245.049,84
(-) Restos a Pagar Não Processados inscritos indvidualmente no exercício sem disponibilidade financeira (XIII)	0,00	0,00	0,00
(-) Despesas custeadas com Recursos Vinculados à Parcela do Percentual Mínimo que não foi Aplicada em ASPs em Exercícios Anteriores (XIV)	0,00	0,00	0,00
(-) Despesas custeadas com disponibilidade de caixa vinculada aos Restos a Pagar Cancelados (XV)	0,00	0,00	0,00

(=) VALOR APLICADO EM ASPS (XVI) = (XII - XIII - XIV - XV) | 1.349.947,68 | 1.336.318,38 | 1.245.049,84

Despesa Mínima a ser Aplicada em ASPs (XVII) = (III) x 15% (LC 141/2012) | | | 1.276.881,86

Despesa Mínima a ser Aplicada em ASPs (XVIII) = (III) x 0,00% (Lei Orgânica Municipal) | | | 0,00

Diferença entre o Valor Aplicado e a Despesa Mínima a ser Aplicada (XVIII) = (XVI (d ou e) - XVIII) | | | 59.436,52

Limite não cumprido (XIX) = (XVIII) (Quando valor for inferior a zero) | | | 0,00

*Paulo Abreu da S. Silva*

PERCENTUAL DA RECEITA DE IMPOSTOS E TRANSFERÊNCIAS CONSTITUCIONAIS E LEGAIS APLICADO EM ASP(S)/V(T) / III)\*100 (mínimo de 15% conforme LC nº 141/2012 ou % da Lei Orgânica Municipal) 15,70

CONTROLE DO VALOR REFERENTE AO PERCENTUAL MÍNIMO NÃO CUMPRIDO EM EXERCÍCIOS ANTERIORES PARA  FINS DE APLICAÇÃO DOS RECURSOS VINCULADOS CONFORME ARTIGOS 23 E 26 DA LC 141/2012	LIMITE NÃO CUMPRIDO		
	SALDO INICIAL (h)	Despesas Custeadas no Exercício de Referência	
		Empenhadas (i)	Liquidadas (j)
Diferença de limite não cumprido em 2020	0,00	0,00	0,00
Diferença de limite não cumprido em 2019	0,00	0,00	0,00
Diferença de limite não cumprido em Exercícios Anteriores	0,00	0,00	0,00
TOTAL DA DIFERENÇA DE LIMITE NÃO CUMPRIDO EM EXERCÍCIOS ANTERIORES (xx)	0,00	0,00	0,00

EXERCÍCIO DO EMPENHO	Valor Mínimo p/aplicação em ASPs (m)	Valor aplicado em ASPs no exercício (n)	Valor aplicado além do limite mínimo (o)=(n-m) se < 0 então (o) = 0	Total inscrito em RP no exercício (p)	RPNP Inscritos Indevidamente no exercício sem disponibilidade financeira (q)=(XIII d)	Valor inscrito em RP considerado no limite (r)=(p-(o+q)) se < 0, (r)=0	Total de RP pagos (s)	Total de RP a pagar (t)	Total de RP cancelados ou prescritos (u)	Diferença entre valor aplicado além do limite e o total de RP cancelados (v)=((o+q)-u)
Empenhos de 2020 (regra nova)	0,00	0,00	0,00	0,00	0,00	0,00	0,00	0,00	0,00	0,00
Empenhos de 2019 (regra nova)	0,00	0,00	0,00	0,00	0,00	0,00	0,00	0,00	0,00	0,00
Empenhos de 2018	0,00	0,00	0,00	0,00	0,00	0,00	0,00	0,00	0,00	0,00
Empenhos de 2017	0,00	0,00	0,00	0,00	0,00	0,00	0,00	0,00	0,00	0,00
Empenhos de 2016 e anteriores	0,00	0,00	0,00	0,00	0,00	0,00	0,00	0,00	0,00	0,00
TOTAL DOS RESTOS A PAGAR CANCELADOS OU PRESCRITOS ATÉ O FINAL DO EXERCÍCIO ATUAL QUE AFETARAM O CUMPRIMENTO DO LIMITE (XXI)							0,00			
TOTAL DOS RESTOS A PAGAR CANCELADOS OU PRESCRITOS ATÉ O FINAL DO EXERCÍCIO ANTERIOR QUE AFETARAM O CUMPRIMENTO DO LIMITE (XXII)							0,00			
TOTAL DOS RESTOS A PAGAR CANCELADOS OU PRESCRITOS NO EXERCÍCIO ATUAL QUE AFETARAM O CUMPRIMENTO DO LIMITE (XXIII) = (XXI - XXII)							0,00			

*Paula Elvira da Sa 8/11*

CONTROLE DE RESTOS A PAGAR CANCELADOS OU PRESCRITOS CONSIDERADOS PARA FINS DE APLICAÇÃO DA DISPONIBILIDADE DE CAIXA CONFORME ARTIGO 24 Parágrafo 1º e 2º DA LC 141/2012	SALDO INICIAL (w)	LIMITE NÃO CUMPRIDO		
		Despesas Custeadas no Exercício de Referência		Pagas (z)
		Empenhadas (x)	Liquidadas (y)	

Restos a pagar cancelados ou prescritos em 2020 a serem compensados (XXIV)	0,00	0,00	0,00	0,00
Restos a pagar cancelados ou prescritos em 2019 a serem compensados (XXV)	0,00	0,00	0,00	0,00
Restos a pagar cancelados ou prescritos em exercícios anteriores a serem compensados (XXVI)	0,00	0,00	0,00	0,00
TOTAL DE RESTOS A PAGAR CANCELADOS OU PRESCRITOS A COMPENSAR (XXVII)	0,00	0,00	0,00	0,00

RECEITAS ADICIONAIS PARA O FINANCIAMENTO DA SAÚDE NÃO COMPUTADAS NO CÁLCULO DO MÍNIMO	PREVISÃO INICIAL	PREVISÃO ATUALIZADA (c)	RECEITAS REALIZADAS	
			ATÉ O BIMESTRE (d)	% (d/c)*100
RECEITAS DE TRANSFERÊNCIAS PARA A SAÚDE (XXVIII)	13.593.224,85	13.593.224,85	3.805.424,50	28,00
Provenientes da União	12.988.060,81	12.988.060,81	3.510.598,21	27,03
Provenientes do Estado	605.164,04	605.164,04	294.826,29	48,72
Provenientes de outros Municípios	0,00	0,00	0,00	0,00
RECEITAS DE OPERAÇÕES DE CRÉDITO INTERNAS E EXTERNAS VINCULADAS À SAÚDE (XXIX)	0,00	0,00	0,00	0,00
OUTRAS RECEITAS (XXX)	320.000,00	320.000,00	26.977,87	8,43
TOTAL DE RECEITAS ADICIONAIS PARA FINANCIAMENTO DA SAÚDE (XXXI)=(XXVIII+XXIX+XXX)	13.913.224,85	13.913.224,85	3.832.402,37	27,55

DESPESAS COM SAÚDE POR SUBFUNÇÕES E CATEGORIA ECONÔMICA NÃO COMPUTADAS NO CÁLCULO DO MÍNIMO	DOTAÇÃO INICIAL	DOTAÇÃO ATUALIZADA (c)	DESPESAS EMPENHADAS		DESPESAS LIQUIDADAS		DESPESAS PAGAS	
			ATÉ O BIMESTRE (d)	% (d/c)x100	ATÉ O BIMESTRE (e)	% (e/c)x100	ATÉ O BIMESTRE (f)	% (f/c)x100
ATENÇÃO BÁSICA (XXXII)	5.961.915,57	5.141.915,57	2.728.933,65	53,07	2.712.246,59	52,75	2.414.917,82	46,97
Despesas de Capital	5.805.915,57	4.985.915,57	2.728.933,65	54,73	2.712.246,59	54,40	2.414.917,82	48,43
Despesas Correntes	156.000,00	156.000,00	0,00	0,00	0,00	0,00	0,00	0,00
ASSISTÊNCIA HOSPITALAR E AMBULATORIAL (XXXIII)	4.749.907,21	4.703.907,21	933.204,32	20,76	940.823,82	20,00	758.646,31	16,13
Despesas Correntes	4.576.907,21	4.446.907,21	704.189,02	15,84	691.808,32	15,56	605.098,31	13,61
Despesas de Capital	173.000,00	257.000,00	249.015,50	96,89	249.015,50	96,89	153.548,00	59,75
SUORTE PROFISSIONAL E TERAPÊUTICO (XXXIV)	198.676,56	428.676,56	409.347,57	95,49	409.347,57	95,49	312.989,73	73,01

*Paulo Thom da S. Sfor*

RELATÓRIO RESUMIDO DA EXECUÇÃO ORÇAMENTÁRIA  
 DEMONSTRATIVO DAS RECEITAS E DESPESAS COM  
 AÇÕES E SERVIÇOS PÚBLICOS DE SAÚDE  
 ORÇAMENTOS FISCAL E DA SEGURIDADE SOCIAL  
 2º bimestre de 2020 (Março a Abril)

Despesas Correntes	198.676,56	428.676,56	409.347,57	95,49	409.347,57	95,49	312.989,23	73,01
Despesas de Capital	0,00	0,00	0,00	0,00	0,00	0,00	0,00	0,00
VIGILANCIA SANITARIA (XXXV)	156.483,73	96.483,73	1.782,59	1,85	1.782,59	1,85	1.782,59	1,85
Despesas Correntes	151.483,73	91.483,73	1.782,59	1,95	1.782,59	1,95	1.782,59	1,95
Despesas de Capital	5.000,00	5.000,00	0,00	0,00	0,00	0,00	0,00	0,00
VIGILANCIA EPIDEMIOLOGICA (XXXVI)	542.831,76	1.292.831,76	136.377,99	10,55	136.377,99	10,55	117.626,99	9,10
Despesas Correntes	534.831,76	1.284.831,76	136.377,99	10,61	136.377,99	10,61	117.626,99	9,16
Despesas de Capital	8.000,00	8.000,00	0,00	0,00	0,00	0,00	0,00	0,00
ALIMENTAÇÃO E NUTRIÇÃO (XXXVII)	75.733,84	75.733,84	3.800,00	5,02	3.800,00	5,02	3.800,00	5,02
Despesas Correntes	75.733,84	75.733,84	3.800,00	5,02	3.800,00	5,02	3.800,00	5,02
Despesas de Capital	0,00	0,00	0,00	0,00	0,00	0,00	0,00	0,00
OUTRAS SUBFUNÇÕES (XXXVIII)	2.385.554,78	2.385.554,78	2.000,00	0,08	2.000,00	0,08	2.000,00	0,08
Despesas Correntes	1.478.998,53	1.478.998,53	2.000,00	0,14	2.000,00	0,14	2.000,00	0,14
Despesas de Capital	906.556,25	906.556,25	0,00	0,00	0,00	0,00	0,00	0,00

TOTAL DAS DESPESAS NÃO COMPUTADAS NO CÁLCULO DO MÍNIMO  
 (XXXIX)=(XXXII+XXXIII+XXXIV+XXXV+XXXVI+XXXVII+XXXVIII)

14.071.103,45 | 14.125.103,45 | 4.235.446,32 | 29,99 | 4.206.378,56 | 29,78 | 3.611.762,94 | 25,57

DESPESAS TOTAIS COM SAÚDE EXECUTADAS COM RECURSOS PRÓPRIOS  
 E COM RECURSOS TRANSFERIDOS DE OUTROS ENTES

	DOTAÇÃO INICIAL	DOTAÇÃO ATUALIZADA (c)	DESPESAS EMPENHADAS		DESPESAS LIQUIDADAS		DESPESAS PAGAS	
			ATÉ O BIMESTRE (d)	% (d/c)x100	ATÉ O BIMESTRE (e)	% (e/c)x100	ATÉ O BIMESTRE (f)	% (f/c)x100
ATENÇÃO BÁSICA (XL)=(IV + XXXII)	6.057.397,74	5.237.397,74	2.728.933,65	52,10	2.712.246,59	51,79	2.414.917,82	46,11
ASSISTÊNCIA HOSPITALAR E AMBULATORIAL (XLI)=(V + XXXIII)	4.749.907,21	4.703.907,21	953.204,52	20,26	940.823,82	20,00	758.646,31	16,13
SUPOORTE PROFILÁTICO E TERAPÊUTICO (XLII)=(VI + XXXIV)	198.676,56	428.676,56	409.347,57	95,49	409.347,57	95,49	312.989,23	73,01
VIGILANCIA SANITARIA (XLIII)=(VII + XXXV)	156.483,73	96.483,73	1.782,59	1,85	1.782,59	1,85	1.782,59	1,85
VIGILANCIA EPIDEMIOLOGICA (XLIV)=(VIII + XXXVI)	542.831,76	1.602.831,76	136.377,99	8,51	136.377,99	8,51	117.626,99	7,34
ALIMENTAÇÃO E NUTRIÇÃO (XLV)=(IX + XXXVII)	75.733,84	75.733,84	3.800,00	5,02	3.800,00	5,02	3.800,00	5,02
OUTRAS SUBFUNÇÕES (XLVI)=(X + XXXVIII)	8.177.481,08	7.867.481,08	1.351.947,68	17,18	1.338.318,38	17,01	1.247.049,84	15,85

TOTAL DAS DESPESAS COM SAÚDE (XLVII)=(XI + XXXIX) | 5.887.408,47 | 5.887.408,47 | 1.349.947,68 | 22,93 | 1.336.318,38 | 22,70 | 1.245.049,84 | 21,15

(-) Despesas executadas com recursos provenientes das transferências de recursos de outros entes(3) | 14.071.103,45 | 14.125.103,45 | 4.235.446,32 | 29,99 | 4.206.378,56 | 29,78 | 3.611.762,94 | 25,57


TOTAL DAS DESPESAS EXECUTADAS COM RECURSOS PRÓPRIOS (XLVIII) | 19.958.511,92 | 20.012.511,92 | 5.585.394,00 | 27,91 | 5.542.696,94 | 27,70 | 4.856.812,78 | 24,27

*Paulo Emanoel da Silva*


FONTE: SISTEMA: Aspec Informática - UNIDADE RESPONSÁVEL: Prefeitura Municipal de São Domingos do Capim - DATA DA EMISSÃO: 12/06/2020 - HORA DA EMISSÃO: 09:23:43

Notas:

- (1) Nos cinco primeiros bimestres do exercício, o acompanhamento será feito com base na despesa liquidada. No último bimestre do exercício, o valor deverá corresponder ao total da despesa empenhada.
- (2) Até o exercício de 2018, o controle da execução dos restos a pagar considerava apenas os valores dos restos a pagar não processados (regra antiga). A partir do exercício de 2019, o controle da execução dos restos a pagar considera os restos a pagar processados e não processados (regra nova).
- (3) Essas despesas são consideradas executadas pelo ente transferidor.

  
PAULO ELSON DA SILVA  
PREFEITO

AFONSO CLÁUDIO PINTO ALVES  
CONTADOR

  
PEDRO CORREA SOPRE JUNIOR  
SECRETÁRIO DE ADMINISTRAÇÃO  
Pedro Correa Sapore Junior  
Secretário Municipal de  
Administração e Finanças  
Decreto nº 023/2019-GP/PM/SDC

JULIO TADEU GOMES DE OLIVEIRA  
CONTROLE INTERNO

RREO - Anexo 14 (LRF, Art. 48)

R\$ 1,00

BALANÇO ORÇAMENTÁRIO	Até o Bimestre
<b>RECEITAS</b>	
Previsão Inicial	95.904.734,24
Previsão Atualizada	95.904.734,24
Receitas Realizadas	29.138.729,54
Deficit Orçamentário	0,00
Saldos de Exercícios Anteriores (utilizados para créditos adicionais)	967.534,61
<b>DESPESAS</b>	
Dotação Inicial	95.904.734,24
Dotação Atualizada	96.912.268,85
Despesas Empenhadas	27.429.716,69
Despesas Liquidadas	26.843.827,33
Despesas Pagas	25.527.178,86
Superávit Orçamentário	2.294.902,21
<b>DESPESAS POR FUNÇÃO/SUBFUNÇÃO</b>	<b>Até o Bimestre</b>
Despesas Empenhadas	27.429.716,69
Despesas Liquidadas	26.843.827,33
<b>RECEITA CORRENTE LÍQUIDA - RCL</b>	<b>Até o Bimestre</b>
Receita Corrente Líquida	81.364.487,90
Receita Corrente Líquida Ajustada para o cálculo dos limites de Endividamento	78.835.166,83
Receita Corrente Líquida Ajustada para o cálculo dos limites da Despesa com Pessoal	78.156.601,91
<b>RECEITAS E DESPESAS DOS REGIMES DE PREVIDÊNCIA</b>	<b>Até o Bimestre</b>
<b>Regime Próprio de Previdência dos Servidores - PLANO PREVIDENCIÁRIO</b>	
Receitas Previdenciárias Realizadas	0,00
Despesas Previdenciárias Empenhadas	0,00
Despesas Previdenciárias Liquidadas	0,00
Resultado Previdenciário	0,00
<b>Regime Próprio de Previdência dos Servidores - PLANO FINANCEIRO</b>	
Receitas Previdenciárias Realizadas	0,00
Despesas Previdenciárias Empenhadas	0,00

*Paula Cibara da Silva*

Despesas Previdenciárias Liquidadas  
 Resultado Previdenciário

0,00  
 0,00

RESULTADOS NOMINAL E PRIMÁRIO	Meta fixada no AMF da LDO (a)	Resultado apurado até o bimestre (b)	% em relação à meta (b/a)
Resultado Primário - Acima da Linha	91.729.321,89	1.676.234,11	1,83%
Resultado Nominal - Acima da Linha	91.729.321,89	1.137.614,71	1,24%

RESTOS A PAGAR POR PODER E MINISTÉRIO PÚBLICO	Inscrição	Cancelamento Até o Bimestre	Pagamento Até o Bimestre	Saldo a Pagar
<b>RESTOS A PAGAR PROCESSADOS</b>				
Poder Executivo	3.641.703,29	0,00	2.221.116,41	1.420.586,88
Poder Legislativo	0,00	0,00	2.221.116,41	1.420.586,88
Poder Judiciário	0,00	0,00	0,00	0,00
Ministério Público	0,00	0,00	0,00	0,00
Defensoria Pública	0,00	0,00	0,00	0,00
<b>RESTOS A PAGAR NÃO PROCESSADOS</b>				
Poder Executivo	519.836,94	90.000,00	0,00	429.836,94
Poder Legislativo	0,00	0,00	0,00	0,00
Poder Judiciário	0,00	0,00	0,00	0,00
Ministério Público	0,00	0,00	0,00	0,00
Defensoria Pública	0,00	0,00	0,00	0,00
<b>TOTAL</b>	<b>4.161.540,23</b>	<b>90.000,00</b>	<b>2.221.116,41</b>	<b>1.850.423,82</b>

DESPESAS COM MANUTENÇÃO E DESENVOLVIMENTO DO ENSINO

Valor Apurado Até o Bimestre

% Mínimo a Aplicar

% Aplicado Até

Limites Constitucionais Anuais

*Paulo Afonso da Silva*

		no Exercício	no Exercício	0 Bimestre
Mínimo Anual] de <25% das Receitas de Impostos na Manutenção e Desenvolvimento do Ensino		4.302.975,33	25%	50,55
Mínimo Anual] de 60% do FUNDEB na Remuneração do Magistério com Ensino Fundamental e Médio		8.784.482,31	60%	0,00
Mínimo Anual] de 60% do FUNDEB na Remuneração do Magistério com Educ. Infantil e Ensino Fundamental		4.324.227,50	60%	59,45
Complementação da União ao FUNDEB			R\$ 4.500.000,00	29,42

RECEITAS DE OPERAÇÕES DE CRÉDITO E DESPESAS DE CAPITAL	Valor Apurado no Exercício	Saldo não realizado
Receitas de Operações de Crédito		
Despesa de Capital Líquida		

PROJEÇÃO ATUARIAL DOS REGIMES DE PREVIDÊNCIA	EXERCÍCIO	100 <sup>o</sup> EXERCÍCIO	200 <sup>o</sup> EXERCÍCIO	350 <sup>o</sup> EXERCÍCIO
Plano Previdenciário				
Receitas Previdenciárias				
Despesas Previdenciárias				
Resultado Previdenciário				
Plano Financeiro				
Receitas Previdenciárias				
Despesas Previdenciárias				
Resultado Previdenciário				

RECEITAS DA ALIENAÇÃO DE ATIVOS E APLICAÇÃO DOS RECURSOS	Valor Apurado Até o Bimestre	Saldo a Realizar
Receitas da Alienação de Ativos		
Aplicação dos Recursos da Alienação de Ativos		

Limites Constitucionais Anuais

*Paulo Afonso da Silva*


DESPESAS COM AÇÕES E SERVIÇOS PÚBLICOS DE SAÚDE

	Valor Apurado Até o Bimestre	% Mínimo a Aplicar no Exercício	% Aplicado Até o Bimestre
Despesas com Ações e Serviço Público de Saúde executadas com recursos de impostos	1.336.318,38	15,00 %	15,70 %


DESPESAS DE CARÁTER CONTINUADO DERIVADAS DE PPP | Valor Apurado no Exercício Corrente

Total das Despesas Consideradas para o Limite / RCL (%) |


FONTE: SISTEMA: Aspec Informática - UNIDADE RESPONSÁVEL: Prefeitura Municipal de São Domingos do Capim - DATA DA EMISSÃO: 12/06/2020 - HORA DA EMISSÃO: 09:35:26

  
 PAULO ELSON DA SILVA E SILVA  
 PREFEITO

AFONSO CLÁUDIO PINTO ALVES  
 CONTADOR

  
 PEDRO CORREA SOBRE JUNIOR  
 SECRETÁRIO DE ADMINISTRAÇÃO

JULIO TADEU GOMES DE OLIVEIRA  
 CONTADOR INTERNO

  
 Pedro Correa Sodré Junior  
 Secretário Municipal de  
 Administração e Finanças  
 Urcetru nº 02382019-GPPM/SDC